



FEATHERWEIGHT LUXE 2i

User Guide / Guide de l'utilisateur / Benutzerhandbuch / Manual de usuario / Istruzioni per l'uso / Manual do Utilizador / Brugsvejledning / Instruktioner / Brukerveiledning / Instrukcja użytkownika

Professional hair dryer / Sèche-cheveux professionnel / Professioneller Haartrockner / Secador de pelo profesional / Asciugacapelli professionale / Secador de cabelo profissional / Professionel hårtørrer / Professionell hårtork / Profesjonell hårføner / Profesjonalna suszarka do włosów

Model No. / Modèle N° / Modell Nr. / Modelo N° / Modello Nr. / N° do Modelo / Modelnr. / Modellnr. / Modell nr. / Model nr

TABLE OF CONTENTS

English.....	3
Français.....	11
Deutsch.....	23
Español.....	31
Italiano.....	39
Português.....	47
Dansk.....	55
Svenska.....	63
Norsk.....	71
Polski.....	79

IMPORTANT SAFETY INSTRUCTIONS

READ ALL INSTRUCTIONS BEFORE USING

When using electrical appliances, especially when children are present, basic safety precautions should always be followed, including the following:



KEEP AWAY FROM WATER

Electricity and water are a dangerous combination and can cause death by electric shock. Do not allow electrical cords to come into contact with water or other liquids.

ELECTRICAL APPLIANCES ARE ELECTRICALLY LIVE WHEN PLUGGED IN, EVEN IF TURNED OFF.

To reduce the risk of death by electric shock:

1. Always unplug the appliance immediately after using.
2. Do not use while bathing.
3. Do not place or store the appliance where it can fall or be pulled into a bath tub or sink.
4. Do not place in or drop into water or other liquid.
5. If the appliance falls into water, unplug it immediately. Do not reach into the water.

IMPORTANT SAFETY INSTRUCTIONS



To reduce the risk of burns, electrocution, fire or injury to persons:

1. Make sure to remove the plug from the wall outlet after use
2. Never leave the appliance unattended when it is plugged in.
3. Do not use if the plug is loose in the outlet as there may be a risk of fire, electric shock, electrical shortage, and burning.
4. This appliance may be used by children aged from 8 years and above and by persons with reduced physical, sensory or mental capabilities or lack of experience and knowledge if they have been given supervision or instruction concerning use of the appliance in a safe way and understand the hazards involved.
5. Keep the appliance and its cord out of reach of children less than 8 years old.
6. Children shall not play with the appliance. Cleaning and user maintenance shall not be made by children without supervision.
7. Never operate this appliance if it has a damaged cord or plug, if it is not working properly, or if it has been dropped, damaged, or dropped into water. Return the appliance to a service center for examination and repair.
8. Keep the cord away from heated surfaces. Do not wrap the cord around the appliance.
9. Do not use an extension cord with this appliance.
10. Do not direct hot air toward eyes or other heat sensitive areas.

IMPORTANT SAFETY INSTRUCTIONS

11. Attachments may be hot during use. Allow them to cool before handling.
12. While using this appliance, keep your hair away from the air inlet.
13. Do not place this appliance, while in operation, on any surface.
14. Never block the air openings of the appliance or place it on a soft surface, such as a bed or couch, where the air openings may be blocked. Keep the air openings free of lint, hair and the like.
15. Do not operate with a voltage converter. Doing so may void the 2 year warranty.
16. Do not use outdoors or operate where aerosol (spray) products are being used or where oxygen is being administered.
17. Never use while sleeping.
18. Never drop or insert any object into any opening.
19. Use this appliance only for its intended use as described in this manual. Do not use attachments not recommended by the manufacturer.



Do not use the appliance near a bath tub, washbasin or other vessel filled with water. Never place the appliance in water or any other liquid.

SAVE THESE INSTRUCTIONS

MAINTENANCE INSTRUCTIONS

FEATHERWEIGHT LUXE 2I

1. Make sure that the inlet and outlet grills are clear of dust and lint for proper operating performance.
2. Your hair dryer is virtually maintenance free. It contains no user serviceable parts, and no lubrication is needed.
3. Always remove the plug from the wall outlet and allow the dryer to cool before cleaning.
4. Use a small brush or brush attachment of a vacuum cleaner to remove dust and lint that may have accumulated on the metal mesh at the back of the dryer.
5. The hair dryer exterior may be wiped clean with a damp cloth.
6. **CAUTION:** Never allow the power supply cord to be pulled, twisted or severely bent. Never wrap the cord tightly around the dryer. Damage will occur at the high flex point of entry into the hair dryer, causing it to rupture and short. Inspect the cord frequently for damage. Stop use immediately if damage is visible, if the unit stops or if it operates intermittently.
7. If the cord or hair dryer is damaged or does not operate properly, return it to a service center for repair.
8. When not in use, your hair dryer should be disconnected and stored in a safe, dry location and out of reach of children. Do not wrap the cord around the dryer. Allow the cord to hang or lie loose and straight at the point of entry into the hair dryer.
9. Do not attempt to repair the appliance yourself.

MAINTENANCE INSTRUCTIONS

FEATHERWEIGHT LUXE 2I

SERVICING OF DOUBLE-INSULATED APPLIANCES

In a double-insulated appliance, two systems of insulation are provided instead of earthing. No earthing means is provided on a double-insulated appliance, nor should a means for earthing be added to the appliance.

Servicing a double-insulated appliance requires extreme care and knowledge of the system, and should be done only by qualified service personnel.

Replacement parts for double-insulated appliances must be identical to the parts they replace. A double-insulated appliance is marked with the words "DOUBLE INSULATION" or "DOUBLE INSULATED". The symbol (square within a square) may also be marked on the appliance.

CORRECT DISPOSAL OF THIS PRODUCT



This marking indicates that this product should not be disposed with other household wastes throughout the EU. To prevent possible harm to the environment or human health from uncontrolled waste disposal, recycle it responsibly to promote the sustainable reuse of material resources. To return your used device, please contact the retailer where the product was purchased or your local authority to find out how this can be disposed of.

OPERATING INSTRUCTIONS

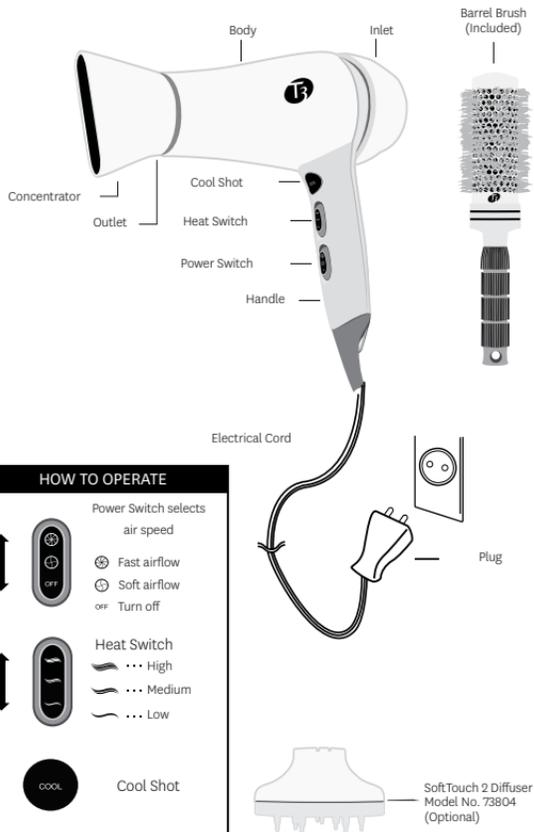
FEATHERWEIGHT LUXE 2I

This appliance is intended for household use.

If the appliance overheats, it will switch off automatically. Unplug the appliance and let it cool down for a few minutes. Before you switch the appliance on again, check the air openings to make sure they are not blocked by fluff, hair, etc.

OPERATING INSTRUCTIONS

FEATHERWEIGHT LUXE 2I



T3 LIMITED WARRANTY TERMS & CONDITIONS

T3 Micro, Inc. of Venice, CA, USA offers a 2 year limited guarantee to our customers in most markets. All T3 products come with a guarantee covering any manufacturer defect-related problems resulting from the everyday use of the product. T3 will repair or replace at our discretion. The guarantee does not cover damage resulting from use with a voltage converter. Voltage converters or plug adapters do not guarantee voltage compatibility. This guarantee does not affect your statutory warranty rights as a consumer in relation to the products, including where the products are faulty or misdescribed. To make a claim under this guarantee please visit www.t3micro.com/warranty and follow the online instructions to complete your warranty claim. You may transfer our guarantee to a person who has acquired your T3 product, though we may require that person to provide reasonable evidence that they are now the owner of the product, for example by providing proof of purchase. This guarantee only applies to genuine T3 Micro, Inc. products purchased through T3 authorized retailers and does not cover products repaired or serviced by anyone other than T3 representatives.

Only genuine T3 products are eligible for warranty. In order to be eligible for our warranty, please check for the silver T3 serial number sticker. If the silver T3 serial number sticker is missing or damaged in any way, please do not purchase this item or return this item for a refund as it may not be genuine. Warranties can only be given for genuine products.

If you have questions or concerns about your product please visit www.t3micro.com/customersupport for more information.

CONSIGNES DE SÉCURITÉ IMPORTANTES

LIRE TOUTES LES CONSIGNES RELATIVES À L'APPAREIL AVANT DE L'UTILISER

Il convient toujours de prendre des mesures de sécurité élémentaires lorsqu'on fait usage d'appareils électriques, surtout en présence d'enfants. En voici quelques-unes:



ÉVITER TOUT CONTACT AVEC L'EAU

L'électricité et l'eau ne font pas bon ménage, et leur association peut entraîner la mort par électrocution. Ne pas laisser les cordons d'alimentation entrer en contact avec l'eau ou tout autre liquide.

LES APPAREILS ÉLECTRIQUES CONTIENNENT DES COMPOSANTS QUI DEMEURENT SOUS TENSION MÊME SI L'APPAREIL EST ÉTEINT.

Pour réduire les risques de décès par électrocution:

1. Toujours débrancher l'appareil immédiatement après l'avoir utilisé.
2. Ne pas l'utiliser en prenant son bain.
3. Éviter de déposer ou d'entreposer l'appareil dans un endroit où il pourrait tomber dans une baignoire ou un lavabo.
4. Ne pas immerger ou plonger l'appareil dans l'eau ou tout autre liquide.
5. Si l'appareil tombe dans l'eau, le débrancher immédiatement. Ne pas mettre les mains dans l'eau pour le récupérer.

CONSIGNES DE SÉCURITÉ IMPORTANTES



AVERTISSEMENT

Pour réduire les risques de brûlures, d'électrocution, d'incendie ou de blessures:

1. Veiller à retirer la fiche d'alimentation de la prise après l'utilisation.
2. Ne jamais laisser l'appareil sans surveillance s'il est branché.
3. Ne pas utiliser l'appareil si la fiche est lâche dans la prise afin de réduire les risques d'incendie, d'électrocution, de court-circuit et de brûlures.
4. Les enfants d'au moins 8 ans et les personnes souffrant de déficiences physiques, sensorielles ou mentales ou qui manquent d'expérience ou de connaissances peuvent utiliser cet appareil sous supervision ou s'ils ont reçu des consignes sur l'utilisation de l'appareil en toute sécurité et qu'ils comprennent les dangers de celle-ci.
5. Garder l'appareil et son cordon hors de la portée des enfants de moins de 8 ans.
6. Les enfants ne doivent pas jouer avec l'appareil. Le nettoyage ou l'entretien de l'appareil par l'utilisateur ne peuvent être effectués par des enfants sans supervision.
7. Ne jamais faire fonctionner cet appareil si sa fiche ou son cordon d'alimentation est endommagé, s'il ne fonctionne pas correctement, s'il est tombé par terre ou dans l'eau ou s'il est endommagé. Envoyer l'appareil à un centre d'entretien pour inspection et réparation.
8. Tenir le cordon d'alimentation à l'écart des sources de chaleur. Ne pas enrouler le cordon d'alimentation autour de l'appareil.

CONSIGNES DE SÉCURITÉ IMPORTANTES

9. Ne jamais utiliser de fil de rallonge avec cet appareil.
10. Ne pas diriger l'air chaud vers les yeux ou d'autres endroits sensibles.
11. Les accessoires peuvent chauffer durant l'utilisation de l'appareil. Les laisser refroidir avant de les toucher.
12. Pendant l'utilisation de l'appareil, tenir les cheveux loin de l'entrée d'air.
13. Ne déposer l'appareil sur aucune surface pendant qu'il fonctionne.
14. Ne jamais bloquer les événements ni placer l'appareil sur une surface molle, comme un lit ou un canapé, pour éviter d'obstruer les événements. Débarrasser les événements des peluches, cheveux et autres débris.
15. Ne pas faire fonctionner avec un convertisseur d'énergie électrique. Sinon, la garantie de deux ans pourrait être annulée.
16. Ne jamais utiliser à l'extérieur ou faire fonctionner dans des milieux exposés à des produits aérosols (vaporisateurs) ou à de l'oxygène sous pression.
17. Ne jamais laisser fonctionner l'appareil pendant le sommeil.
18. N'insérer aucun objet dans les ouvertures de l'appareil.
19. Cet appareil ne doit servir qu'aux fins prévues, décrites dans le présent manuel. Ne pas utiliser d'accessoires non recommandés par le fabricant.



Ne pas utiliser l'appareil près d'une baignoire, d'un lavabo ou de tout autre récipient contenant de l'eau. Ne jamais immerger l'appareil dans l'eau ou tout autre liquide.

CONSERVER LES PRÉSENTES CONSIGNES

CONSIGNES D'ENTRETIEN

FEATHERWEIGHT LUXE 2I

1. Veiller à l'absence de poussière et de peluches dans les grilles d'entrée et de sortie pour un rendement optimal de l'appareil.
2. Le sèche-cheveux n'exige presque aucun entretien. Il ne comporte aucune pièce pouvant être réparée par l'utilisateur, et aucune lubrification n'est nécessaire.
3. Toujours retirer la fiche de la prise murale et laisser refroidir le sèche-cheveux avant de le nettoyer.
4. Utiliser une petite brosse ou une brosse d'aspirateur pour enlever la poussière et les peluches accumulées sur la grille métallique à l'arrière du sèche-cheveux.
5. Essuyer au besoin l'extérieur du sèche-cheveux avec un linge humide.
6. ATTENTION: Veiller à ce que le cordon d'alimentation ne soit jamais trop tendu, entortillé ou trop plié. Ne jamais enrouler fermement le cordon autour du sèche-cheveux. Le cordon pourrait être endommagé au point d'entrée dans l'appareil et entraîner une rupture du cordon et un court-circuit. Inspecter régulièrement le cordon d'alimentation afin de déceler tout signe d'endommagement. Cesser immédiatement d'utiliser l'appareil en cas de dommages visibles ou en cas d'arrêt ou de fonctionnement intermittent.
7. En cas d'endommagement du cordon ou du sèche-cheveux ou de mauvais fonctionnement de l'appareil, le confier à un centre d'entretien pour réparation.
8. Lorsqu'il n'est pas utilisé, le sèche-cheveux doit être débranché et rangé dans un endroit sûr, sec et hors de la portée des enfants. Ne pas enrouler le cordon d'alimentation autour du sèche-cheveux. Laisser pendre le cordon à partir de son point d'entrée dans le sèche-cheveux.
9. Ne pas essayer de réparer l'appareil.

CONSIGNES D'ENTRETIEN

FEATHERWEIGHT LUXE 2I

ENTRETIEN DES APPAREILS À DOUBLE ISOLATION

Les appareils à double isolation sont dotés de deux systèmes au lieu d'une mise à la masse. Aucune mise à la masse n'est fournie sur un appareil à double isolation, et aucune ne doit être ajoutée à l'appareil.

La réparation d'un appareil à double isolation requiert un soin particulier et une bonne connaissance du système, et ne doit être confiée qu'à du personnel qualifié.

Les pièces de rechange des appareils à double isolation doivent être identiques aux pièces qu'elles remplacent. Un appareil à double isolation porte la mention « DOUBLE ISOLATION ». Un carré double peut également figurer sur l'étiquette de l'appareil.

MISE AU REBUT APPROPRIÉE DU PRODUIT

**RÉPUBLIQUE FRANÇAISE**

La présence de substances dangereuses dans les équipements électriques et électroniques peut avoir des effets sur l'environnement et la santé humaine. La prévention de la production de déchets électriques et électroniques est ainsi une priorité. C'est pourquoi vous ne devez pas vous en débarrasser avec les déchets municipaux non triés. C'est également la raison pour laquelle nous mettons à votre disposition un système de collecte spécifique dans les conditions détaillées ci-dessous.

Conformément à l'article R543-180 du Code de l'environnement et à l'arrêté du 8 octobre 2014 relatif aux conditions de mise en œuvre des obligations de reprise par les distributeurs des équipements électriques et électroniques usagés, vous disposez d'un droit de reprise des équipements électriques et électroniques usagés dans la limite de la quantité et du type d'équipement acquis lors de la commande. En d'autres termes, vous bénéficiez de la reprise gratuite d'un appareil électronique ou électrique usagé lors de l'achat d'un produit neuf du même type.

Vous pouvez bénéficier de votre droit de reprise en vous connectant sur votre compte, dans la rubrique "Mes commandes". Vous pouvez dès lors imprimer le formulaire "Reprendre un produit électrique ou électronique" et l'apposer sur le colis de livraison de votre achat, afin de renvoyer gratuitement l'équipement usagé.

Les équipements électriques et électroniques concernés par cette obligation de reprise sont alimentés par des piles ou des accumulateurs ou sont reliés au secteur par des prises électriques et sont identifiés par le symbole suivant.

BELGIQUE

Union européenne – Informations sur l'élimination des déchets

Le symbole ci-dessus signifie que, conformément aux lois et réglementations locales, vous devez jeter votre produit et/ou sa batterie séparément des déchets ménagers. Apportez-le à un point de collecte approprié pour le recyclage, tel que désigné par les autorités locales. La collecte séparée et le recyclage de votre produit et/ou de sa batterie lors de sa mise au rebut aideront à préserver les ressources naturelles et à s'assurer qu'il est recyclé de manière à protéger la santé humaine et l'environnement. Pour plus d'informations sur l'élimination et le recyclage de ce produit, contactez votre commune, votre service d'enlèvement des ordures ou le magasin où vous avez acheté ce produit.

MODE D'EMPLOI

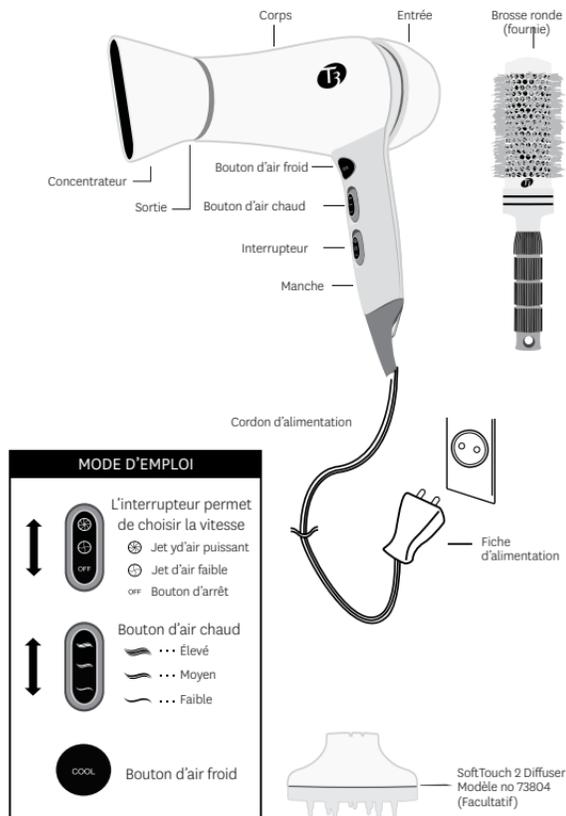
FEATHERWEIGHT LUXE 2I

Cet appareil est conçu pour des particuliers.

En cas de surchauffe, l'appareil s'arrête automatiquement. Débrancher l'appareil et le laisser refroidir pendant quelques minutes. Avant de rallumer l'appareil, vérifier les événements pour s'assurer qu'ils ne sont pas bloqués par des peluches, des cheveux, etc.

MODE D'EMPLOI

FEATHERWEIGHT LUXE 21



CONDITIONS DE LA GARANTIE

LIMITÉE DE T3

FEATHERWEIGHT LUXE 21

RÉPUBLIQUE FRANÇAISE

T3 Micro, Inc. de Venice, CA, (Californie, États-Unis) situé au est heureuse d'offrir une garantie commerciale d'une durée limitée de deux ans à ses clients résidant République Française. Tous les produits T3 sont garantis contre les défauts de fabrication apparus lors de l'usage quotidien du produit. Cette garantie ne couvre pas les dommages étant la conséquence de l'utilisation d'un convertisseur de tension électrique. Les convertisseurs de tension ou adaptateurs pour prises ne garantissent pas une tension électrique compatible. La présente garantie est gratuite.

La présente garantie est sans préjudice de vos droits légaux au titre de la garantie de conformité mentionnée aux articles L. 217-4 à L.217-12 du code de la consommation et de la garantie des vices cachés mentionnée aux articles 1641 à 1648 du code civil.

Article L217-4 du code de la consommation: Le vendeur livre un bien conforme au contrat et répond des défauts de conformité existant lors de la délivrance.

Il répond également des défauts de conformité résultant de l'emballage, des instructions de montage ou de l'installation lorsque celle-ci a été mise à sa charge par le contrat ou a été réalisée sous sa responsabilité.

Article L.217-5 du code de la consommation: Le bien est conforme au contrat:

1° S'il est propre à l'usage habituellement attendu d'un bien semblable et, le cas échéant:

CONDITIONS DE LA GARANTIE LIMITÉE DE T3

FEATHERWEIGHT LUXE 2I

- s'il correspond à la description donnée par le vendeur et possède les qualités que celui-ci a présentées à l'acheteur sous forme d'échantillon ou de modèle;

- s'il présente les qualités qu'un acheteur peut légitimement attendre eu égard aux déclarations publiques faites par le vendeur, par le producteur ou par son représentant, notamment dans la publicité ou l'étiquetage;

2° Ou s'il présente les caractéristiques définies d'un commun accord par les parties ou est propre à tout usage spécial recherché par l'acheteur, porté à la connaissance du vendeur et que ce dernier a accepté..

Article L.217-12 du code de la consommation: L'action résultant du défaut de conformité se prescrit par deux ans à compter de la délivrance du bien.

Article L.217-16 du code de la consommation: Lorsque l'acheteur demande au vendeur, pendant le cours de la garantie commerciale qui lui a été consentie lors de l'acquisition ou de la réparation d'un bien meuble, une remise en état couverte par la garantie, toute période d'immobilisation d'au moins sept jours vient s'ajouter à la durée de la garantie qui restait à courir.

Cette période court à compter de la demande d'intervention de l'acheteur ou de la mise à disposition pour réparation du bien en cause, si cette mise à disposition est postérieure à la demande d'intervention.

Article 1641 du code civil: Le vendeur est tenu de la garantie à raison des défauts cachés de la chose vendue qui la rendent

CONDITIONS DE LA GARANTIE LIMITÉE DE T3

FEATHERWEIGHT LUXE 2I

impropre à l'usage auquel on la destine, ou qui diminuent tellement cet usage que l'acheteur ne l'aurait pas acquise, ou n'en aurait donné qu'un moindre prix, s'il les avait connus.

Article 1648 du code civil: L'action résultant des vices rédhibitoires doit être intentée par l'acquéreur dans un délai de deux ans à compter de la découverte du vice.

BELGIQUE

T3 Micro, Inc. de Venice (Californie, États-Unis) offre une garantie limitée de 2 ans à ses clients de la plupart des pays. Tous les produits T3 sont couverts par une garantie en cas de problèmes liés à un défaut de fabrication et découlant d'un usage quotidien. T3 réparera ou remplacera le produit, à sa discrétion. La garantie ne couvre pas les dommages causés par l'utilisation d'un convertisseur d'énergie électrique. Ces convertisseurs ou les adaptateurs ne garantissent pas la compatibilité internationale. La présente garantie n'a pas d'effet sur les droits de garantie légaux du consommateur applicables aux produits, y compris aux produits défectueux ou mal décrits. Pour soumettre une réclamation au titre de cette garantie, visitez www.t3micro.com/warranty et suivez les directives en ligne. Vous pouvez transférer notre garantie à toute personne ayant acquis votre produit T3. Nous pouvons cependant exiger dudit acquéreur qu'il nous fournisse une preuve raisonnable de ce qu'il est désormais le propriétaire du produit, par exemple en fournissant une preuve d'achat.

La présente garantie s'applique uniquement aux produits T3 Micro, Inc. authentiques achetés auprès d'un détaillant autorisé

CONDITIONS DE LA GARANTIE LIMITÉE DE T3

FEATHERWEIGHT LUXE 2l

par T3. Elle ne couvre pas les produits réparés ou entretenus par toute autre personne qu'un représentant de T3. Seuls les produits T3 authentiques portant l'autocollant T3 argenté avec le numéro de série sont couverts par la garantie. Si cet autocollant est manquant ou endommagé, veuillez ne pas acheter cet article ou le retourner pour remboursement puisqu'il pourrait ne pas être authentique. La garantie ne s'applique qu'aux produits authentiques.

Pour toute question ou préoccupation concernant votre produit, visitez www.t3micro.com/customersupport.

WICHTIGE SICHERHEITSHINWEISE

VOR DEM GEBRAUCH ANWEISUNGEN VOLLSTÄNDIG LESEN

Beim Gebrauch von Elektrogeräten sind insbesondere in Anwesenheit von Kindern grundlegende Sicherheitsvorkehrungen zu befolgen, u.a.:



VON WASSER ENTFERNT HALTEN

Strom und Wasser sind eine gefährliche Kombination, die zum Tod durch Stromschlag führen kann. Stromkabel nicht mit Wasser oder anderen Flüssigkeiten in Kontakt kommen lassen.

**ELEKTRISCHE GERÄTE STEHEN UNTER SPANNUNG,
WENN DER NETZSTECKER GESTECKT IST, AUCH IM
ABGESCHALTETEN ZUSTAND.**

Um die Gefahr von Tod durch Stromschlag zu vermeiden:

1. Den Netzstecker des Geräts sofort nach dem Gebrauch ziehen.
2. Nicht beim Baden benutzen.
3. Das Gerät nicht an Orten lagern, an denen es herunterfallen oder in eine Badewanne oder ein Waschbecken gezogen werden kann.
4. Nicht in Wasser oder eine andere Flüssigkeit stellen, nicht übergießen.
5. Fällt das Gerät in Wasser, sofort den Netzstecker ziehen. Nicht in das Wasser fassen.

WICHTIGE SICHERHEITSHINWEISE



Zur Verringerung der Gefahr von Verbrennungen, Stromschlägen, Bränden oder Personenschäden

1. Sicherstellen, dass der Stecker nach dem Gebrauch aus der Wandsteckdose gezogen wird.
2. Das an eine Steckdose angeschlossene Gerät nie unbeaufsichtigt lassen.
3. Nicht benutzen, wenn der Stecker lose sitzt es besteht die Gefahr von Bränden, Stromschlägen, Kurzschlüssen und Verbrennungen.
4. Das Gerät ist für eine Verwendung durch Kinder ab 8 Jahren und Personen mit verminderten körperlichen, sensorischen oder geistigen Fähigkeiten oder mit mangelnder Erfahrung oder mangelnden Kenntnissen vorgesehen, wenn sie von einer Person beaufsichtigt werden oder in die sichere Verwendung des Geräts eigewiesen wurden und die damit verbundenen Gefahren verstehen.
5. Gerät und Kabel außer Reichweite von Kindern unter 8 Jahren halten.
6. Kinder dürfen nicht mit dem Gerät spielen. Reinigung und Wartung durch den Benutzer dürfen nicht unbeaufsichtigt von Kindern vorgenommen werden.
7. Das Gerät nie mit beschädigtem Stromkabel oder Stecker benutzen, wenn es nicht ordnungsgemäß funktioniert, beschädigt wurde herunter oder in Wasser gefallen ist. Das Gerät zum Zwecke der Untersuchung und Instandsetzung in ein Kundendienstcenter einschicken.

WICHTIGE SICHERHEITSHINWEISE

8. Das Stromkabel von heißen Oberflächen entfernt halten. Das Stromkabel nicht um das Gerät wickeln.
9. Das Gerät nicht mit einem Verlängerungskabel benutzen.
10. Heiße Luft nicht auf die Augen oder andere empfindliche Körperbereiche richten.
11. Aufsätze können während des Gebrauchs heiß werden. Vor dem Anfassen abkühlen lassen.
12. Während des Gebrauchs des Geräts die Haare vom Lufterlass entfernt halten.
13. Das Gerät während des Gebrauchs nicht auf Oberflächen stellen.
14. Die Luftöffnungen des Geräts nicht blockieren oder es auf weiche Oberflächen wie ein Bett oder eine Couch stellen, auf denen die Luftöffnungen blockiert werden. Die Luftöffnungen frei von Fusseln, Haaren u.ä. halten.
15. Nicht mit einem Spannungswandler betreiben. Dies führt zum Verfall der 2-Jahres-Garantie.
16. Nicht im Freien benutzen oder wenn Aerosole (Sprays) eingesetzt werden oder in Umgebungen mit Sauerstoffzufuhr.
17. Nie während des Schlafs benutzen.
18. Keine Gegenstände in Öffnungen einführen oder fallen lassen.
19. Das Gerät nur für die vorgesehene, im vorliegenden Handbuch beschriebene Verwendung benutzen. Nur vom Hersteller empfohlene Aufsätze benutzen.



Das Gerät nicht in der Nähe von Badewannen, Waschbecken oder sonstigen mit Wasser gefüllten Gefäßen benutzen. Das Gerät nie in Wasser oder sonstige Flüssigkeiten tauchen.

DIESE HINWEISE AUFBEWAHREN

WARTUNGSHINWEISE

FEATHERWEIGHT LUXE 2I

1. Für einwandfreie Betriebsleistungen sicherstellen, dass die Ein- und Auslassgitter frei von Staub und Fusseln sind.
2. Ihr Haartrockner ist weitgehend wartungsfrei. Er enthält keine vom Anwender zu wartenden Teile und erfordert keine Schmierung.
3. Vor der Reinigung immer den Stecker aus der Wandsteckdose ziehen und den Haartrockner abkühlen lassen.
4. Eine kleine Bürste oder den Bürstenaufsatz eines Staubsaugers verwenden, um Staub und Fusseln zu entfernen, die sich am Metallgitter hinten am Haartrockner angesammelt haben.
5. Die Außenflächen des Haartrockners mit einem feuchten Tuch abwischen.
6. **VORSICHT:** Das Stromversorgungskabel darf nicht unter Zug stehen, verdreht oder stark gebogen werden. Das Kabel nicht eng um den Haartrockner wickeln. Es treten Beschädigungen am Übergang zwischen Kabel und Haartrockner auf, die zu einem Kurzschluss führen. Das Kabel häufig auf Schäden kontrollieren. Bei sichtbaren Beschädigungen, dem Abschalten des Geräts oder häufigen Aussetzern, sofort den Betrieb einstellen.
7. Wenn Kabel oder Haartrockner beschädigt sind oder nicht mehr ordnungsgemäß funktionieren, zur Reparatur in ein Kundendienstcenter einschicken.
8. Bei Nichtgebrauch den Netzstecker des Haartrockners ziehen und das Gerät an einem sicheren, trockenen Ort außer Reichweite von Kindern aufbewahren. Das Stromkabel nicht um den Haartrockner wickeln. Das Kabel locker hängen oder liegen lassen. Es sollte am Übergang zum Haartrockner nicht gebogen werden.
9. Nicht versuchen, das Gerät selber zu reparieren.

WARTUNGSHINWEISE

FEATHERWEIGHT LUXE 2I

WARTUNG VON GERÄTEN MIT DOPPELTER ISOLIERUNG

In Geräten mit doppelter Isolierung ersetzen zwei Isolierungen die Erdung. In Geräten mit Doppellisolierung ist keine Erdung vorhanden und darf keine Erdung hinzugefügt werden.

Die Wartung eines Geräts mit doppelter Isolierung erfordert extreme Umsicht und eine fundierte Systemkenntnis. Sie darf nur von qualifizierten Wartungstechnikern vorgenommen werden.

Teile von doppelt isolierten Geräten dürfen nur durch baugleiche Teile ersetzt werden. Ein doppelt isoliertes Gerät ist mit den Worten „DOUBLE INSULATION“ oder „DOUBLE INSULATED“ gekennzeichnet. Das Symbol (Quadrat in einem Quadrat) kann auch auf dem Gerät angebracht sein.

KORREKT BORTSKAFFELSE AF DETTE PRODUKT



ÖSTERREICH

Dieses Symbol bedeutet, dass das Produkt nicht mit dem normalen Hausmüll entsorgt werden kann (2012/19/EU). Befolgen Sie die örtlichen Bestimmungen zur getrennten Entsorgung von elektrischen und elektronischen Produkten. Eine ordnungsgemäße Entsorgung hilft, negative Auswirkungen auf Umwelt und Gesundheit zu vermeiden.

DEUTSCHLAND

Sie dürfen Elektro- und Elektronik-Altgeräte nicht im unsortierten Hausmüll entsorgen. Sie müssen die Altgeräte an einer Erfassungsstelle abgeben. Vor der Abgabe haben Sie Altbatterien und Alttakkumulatoren, die nicht mit dem Altgerät fest verbunden und/oder von diesem umschlossen sind, von diesem zu trennen. Ihre Altgeräte können Sie kostenlos an folgenden Erfassungsstellen abgeben:

T3 Micro, Inc.
Smakterweg 100, 5804 AM Venray, Netherlands

Die durchgestrichene Abfalltonne bedeutet, dass Elektro- und Elektronikgeräte nicht in den Hausmüll gehören.

Sie sind selbst dafür verantwortlich, dass Ihre personenbezogenen Daten von den zu entsorgenden Altgeräten gelöscht sind.

BEDIENUNGSANWEISUNGEN

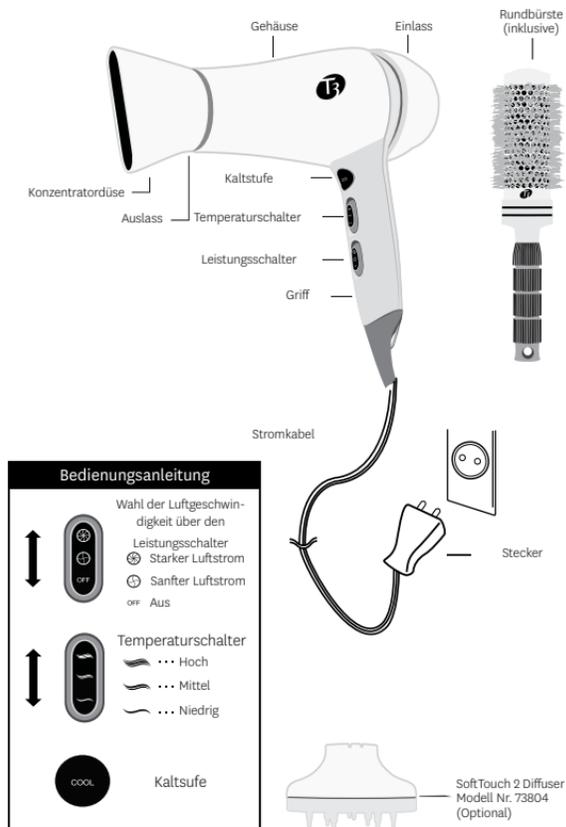
FEATHERWEIGHT LUXE 2I

Das Gerät ist für den Hausgebrauch vorgesehen.

Bei Überwärme schaltet das Gerät automatisch ab. Den Netzstecker des Geräts ziehen und einige Minuten abkühlen lassen. Vor dem erneuten Einschalten kontrollieren, dass die Luftöffnungen nicht durch Fusseln, Haare o.ä. blockiert werden.

BEDIENUNGSANWEISUNGEN

FEATHERWEIGHT LUXE 2I



T3 BESCHRÄNKTE GARANTIEBEDINGUNGEN

FEATHERWEIGHT LUXE 2I

T3 Micro, Inc. aus Venice, CA, USA gewährt seinen Kunden aus den meisten Ländern eine 2-jährige Garantie. Sämtliche T3 Produkte verfügen über eine Garantie, die sämtliche Probleme im Zusammenhang mit einer durch einen Fabrikationsfehler verursachten Funktionsstörung abdecken, die das Ergebnis einer alltäglichen Benutzung des Produkts sind. T3 wird nach eigenem Ermessen die jeweiligen Teile ausbessern oder ersetzen. Vorliegende Garantie deckt keine Schäden, die durch die Verwendung eines Spannungswandlers entstanden sind. Spannungswandler und Zwischenstecker gewährleisten keine Spannungskompatibilität. Vorliegende Garantie hat keinen Einfluss auf Ihre gesetzlichen Gewährleistungsrechte als Verbraucher, einschließlich im Falle fehlerhafter Produkte oder Produkte mit falscher Warenbeschreibung. Um diese Garantie in Anspruch zu nehmen, gehen Sie bitte auf www.t3micro.com/warranty und befolgen die Online-Anweisungen zur Ausfüllung Ihres Garantieanspruchs. Sie übertragen Ihre Garantieansprüche vielleicht an eine Drittperson, die Ihr T3 Produkt erworben hat. Aus diesem Grund sind wir berechtigt, diese Person um einen angemessenen Nachweis zu bitten, aus dem ersichtlich ist, dass sie jetzt der Besitzer des Produkts ist, zum Beispiel durch den Nachweis des Erwerbs. Vorliegende Garantie gilt ausschließlich für Originalprodukte von T3 Micro, Inc., die bei zugelassenen T3 Einzelhändlern erworben worden sind und gilt nicht für Produkte, die von anderen Personen als T3 Vertragshändlern repariert oder gewartet wurden.

Nur Originalprodukte von T3 fallen unter die Garantie. Um unter unsere Garantie zu fallen, muss der silberfarbene T3-Seriennummernaufkleber vorhanden sein. Ist der silberfarbene T3-Seriennummernaufkleber nicht vorhanden oder ist dieser irgendwie beschädigt, dieses Gerät bitte nicht kaufen bzw. dieses gegen Erstattung des Kaufpreises zurückgeben, da es sich wahrscheinlich nicht um ein Originalprodukt handelt. Garantien können nur für Originalprodukte gewährt werden.

Bei Fragen oder Sorgen mit Ihrem Produkt begeben Sie sich bitte auf die Webseite www.t3micro.com/customersupport für weitere Informationen.

INSTRUCCIONES DE SEGURIDAD

LEA LAS INSTRUCCIONES ANTES DE USAR

Cuando se usen aparatos eléctricos, especialmente en presencia de niños, deberán tenerse en cuenta las siguientes medidas de seguridad:



PELIGRO

MANTENGA EL APARATO LEJOS DEL AGUA

La electricidad y el agua son una combinación peligrosa y pueden provocar la muerte por electrocución. No deje que el cable eléctrico entre en contacto con el agua u otros líquidos.

LOS APARATOS ELÉCTRICOS ESTÁN CARGADOS DE ELECTRICIDAD CUANDO PERMANECEN ENCHUFADOS, AUNQUE SE ENCUENTREN APAGADOS.

Para reducir el riesgo de muerte por electrocución:

1. Desenchufe siempre el aparato inmediatamente después de su uso.
2. No use el aparato mientras se esté bañando.
3. No coloque o guarde el aparato en zonas donde pueda caer o ser empujado a una bañera o un lavabo.
4. No sumerja el aparato en agua ni en ningún otro líquido.
5. Si el aparato cayera al agua desenchúfelo inmediatamente. No intente sacarlo del agua.

INSTRUCCIONES DE SEGURIDAD



Para reducir el riesgo de quemaduras, electrocución, incendios o lesiones a las personas:

1. Asegúrese de retirar la clavija del enchufe tras el uso.
2. No deje nunca el aparato desatendido mientras esté en uso.
3. No use el aparato si la clavija estuviera suelta en el enchufe, ya que podría haber riesgo de incendio, electrocución, cortocircuito y quemaduras.
4. Los niños menores de 8 años y las personas con capacidades físicas, sensoriales o mentales reducidas, o aquellas que no cuenten con experiencia o conocimientos sobre el uso del dispositivo no deben usarlo, a menos que se encuentren bajo supervisión o que hayan comprendido los peligros que conlleva.
5. Mantenga el aparato y el cable fuera del alcance de los niños menores de 8 años.
6. Los niños no deben jugar con el aparato, ni realizar operaciones de limpieza o mantenimiento sin supervisión.
7. Nunca ponga en funcionamiento el aparato si el cable o la clavija estuvieran dañados, si no funcionara correctamente o si se hubiera caído, dañado o sumergido en agua. Lleve el aparato al servicio técnico para que lo examine y repare.
8. Mantenga el cable alejado de superficies calientes. No enrolle el cable en torno al aparato.
9. No use alargaderas con el aparato.
10. No apunte con el aire caliente hacia los ojos o áreas sensibles al calor.

INSTRUCCIONES DE SEGURIDAD

11. Las extensiones pueden calentarse durante el uso. Déjelas enfriar antes de usarlas.
12. Al usar el aparato mantenga el pelo lejos de la ranura de entrada de aire.
13. No coloque el aparato sobre ninguna superficie mientras esté en uso.
14. No obstruya las entradas de aire del aparato ni lo coloque sobre superficies blandas, como una cama o un sofá, donde las entradas de aire pueden obstruirse. Mantenga las entradas de aire libres de polvo, pelo y similares.
15. No use el aparato con un convertidor de voltaje. De hacerlo invalidará la garantía de 2 años.
16. No use el aparato en exteriores ni en lugares donde se usen aerosoles (sprays) o donde se esté administrando oxígeno.
17. No use el aparato mientras duerme.
18. No introduzca ningún objeto por las ranuras.
19. Use el aparato únicamente para el uso descrito en este manual. No use extensiones no recomendadas por el fabricante.



No use el dispositivo junto a una bañera, jacuzzi o recipientes con agua. Nunca arroje el aparato al agua o a cualquier otro líquido.

GUARDE ESTAS INSTRUCCIONES

INSTRUCCIONES DE MANTENIMIENTO

FEATHERWEIGHT LUXE 2I

1. Asegúrese de que las rejillas de entrada y salida estén libres de polvo y pelusas para un correcto rendimiento.
2. El secador de pelo prácticamente no necesita mantenimiento. No contiene piezas reutilizables y no necesita lubricación.
3. Retire siempre la clavija del enchufe y deje que el secador se enfríe antes de limpiarlo.
4. Use un cepillo pequeño o un cepillo de aspiradora para eliminar el polvo y las pelusas que se hayan acumulado en la rejilla metálica trasera.
5. Limpie el exterior del secador con un paño húmedo.
6. **PRECAUCIÓN:** Nunca tire del cable, lo retuerza o doble. No enrolle el cable alrededor del secador, ya que podría dañar la junta flexible que permite la alimentación del secador, romperla o provocar un cortocircuito. Revise el cable periódicamente para comprobar que no esté dañado. Deje de usar el aparato inmediatamente si estuviera dañado, si se parara o si funcionara de forma intermitente.
7. Si el cable o el secador estuvieran dañados o no funcionaran correctamente lleve el aparato inmediatamente al servicio técnico para su reparación.
8. Desconecte el secador cuando no vaya a usarlo y guárdelo en un lugar seguro, seco y fuera del alcance de los niños. No enrolle el cable en torno al secador. Deje el cable holgado y recto en la junta de entrada.
9. No intente reparar el aparato por su cuenta.

INSTRUCCIONES DE MANTENIMIENTO

FEATHERWEIGHT LUXE 2I

MANTENIMIENTO DE APARATOS CON DOBLE AISLAMIENTO

En un aparato de doble aislamiento existen dos sistemas de aislamiento en lugar de la toma de tierra. Esto significa que no hay toma de tierra con el doble aislamiento y que no se debe añadir una.

El mantenimiento de un aparato con doble aislamiento exige una atención y un conocimiento minuciosos del sistema, por lo que debe realizarse exclusivamente por parte de personal cualificado.

Las piezas de sustitución de aparatos con doble aislamiento deben ser idénticas a las piezas originales. Los aparatos con doble aislamiento tienen la etiqueta "DOBLE AISLAMIENTO" o "DOS SISTEMAS DE AISLAMIENTO". El símbolo (cuadrado dentro de otro cuadrado) también debe estar visible en el aparato.

ELIMINACIÓN CORRECTA DEL PRODUCTO



ESPAÑA

Este electrodoméstico está marcado con el símbolo de cumplimiento con la Directiva Europea 2012/19/UE relativa a los residuos de aparatos eléctricos y electrónicos (Residuos de aparatos eléctricos y electrónicos RAEE). Este producto no deberá desecharse o depositarse conjuntamente con otros residuos domésticos en cualquier lugar de la UE. Para evitar posibles daños al medio ambiente o la salud humana por la eliminación incontrolada de residuos, recíclelos responsablemente con el fin de promover la reutilización sostenible de los recursos materiales. Para devolver el dispositivo usado, utilice los sistemas de devolución y recogida habilitados al efecto por las autoridades o póngase en contacto con el distribuidor donde adquirió el producto quien se encargará de gestionar el reciclaje seguro y respetuoso con el medio ambiente.

INSTRUCCIONES DE USO

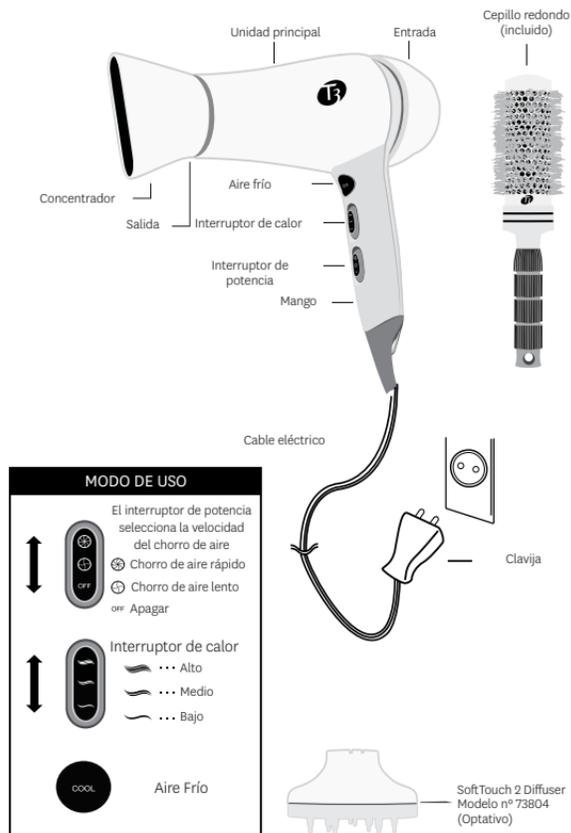
FEATHERWEIGHT LUXE 2I

Aparato diseñado exclusivamente para uso doméstico.

Si el aparato se sobrecalentara se apagará automáticamente. Desconecte el aparato y déjelo enfriar durante unos minutos. Antes de encenderlo de nuevo compruebe que las rendijas de entrada de aire no estén obstruidas por pelusas, pelo, etc.

INSTRUCCIONES DE USO

FEATHERWEIGHT LUXE 2I



GARANTÍA LIMITADA T3, TÉRMINOS Y CONDICIONES

FEATHERWEIGHT LUXE 2I

T3 Micro, Inc. de Venice, CA, USA, ofrece una garantía limitada de 2 años a nuestros clientes en la mayoría de los mercados. Todos los productos T3 están cubiertos por una garantía que cubre cualquier problema o defecto de fabricación como resultado del uso diario del producto. T3 reparará o sustituirá el producto a su entera discreción. La garantía no cubre los daños provocados por convertidores de voltaje. Los convertidores de voltajes o los adaptadores de enchufe no garantizan la compatibilidad del voltaje. Esta garantía no afecta a sus derechos legítimos de garantía como consumidor en relación a los productos, incluidos los que sean defectuosos o no responda a la descripción. Para reclamar sus derechos de garantía vaya a www.t3micro.com/warranty y siga las instrucciones en línea para completar su reclamación de garantía. Puede transferir la garantía a cualquier persona que haya comprado su producto T3, aunque se le puede solicitar que proporcione pruebas de que es el propietario legítimo del producto, por ejemplo mediante prueba de compra. Esta garantía solo es válida para productos T3 auténticos de Micro, Inc. adquiridos por medio de vendedores autorizados y no cubre productos reparados o examinados por personas que no sean representantes de T3.

Solo los productos T3 auténticos están sujetos a garantía. Para saber si puede disfrutar de la garantía compruebe el adhesivo plateado con el número de serie T3. Si no hubiera adhesivo plateado de T3 con el número de serie o si este estuviera dañado de alguna forma no adquiera el producto o devuélvalo a la tienda, ya que podría tratarse de una falsificación. Solo se aplicará la garantía a productos auténticos.

Si tiene alguna duda o consulta sobre su producto vaya a www.t3micro.com/customersupport para obtener más información.

AVVERTENZE IMPORTANTI SULLA SICUREZZA

LEGGERE LE ISTRUZIONI PRIMA DELL'USO

In caso di utilizzo di apparecchi elettrici, soprattutto in presenza di bambini, rispettare sempre le precauzioni di sicurezza di base, tra cui:



PERICOLO

TENERE LONTANO DALL'ACQUA

L'elettricità e l'acqua sono una combinazione pericolosa che può provocare la morte per elettrocuzione. Non mettere in contatto i cavi con acqua né altri liquidi.

GLI APPARECCHI COLLEGATI ALLA RETE ELETTRICA SONO SOTTO TENSIONE, ANCHE SE SONO SPENTI.

Per ridurre il rischio di morte per elettrocuzione:

1. Staccare sempre l'apparecchio immediatamente dopo l'uso.
2. Non utilizzare l'apparecchio durante il bagno.
3. Non appoggiare o riporre l'apparecchio in posti dove potrebbe cadere o venire spinto nella vasca da bagno o nel lavabo.
4. Non immergere mai l'apparecchio nell'acqua né in altri liquidi.
5. Se l'apparecchio cade nell'acqua, staccarlo immediatamente dalla corrente. Non mettere le mani nell'acqua.

AVVERTENZE IMPORTANTI SULLA SICUREZZA



AVVERTIMENTO

Per ridurre il rischio di bruciature, elettrocuzione, incendio o danni alle persone:

1. Dopo l'uso, assicurarsi di staccare la spina dalla presa.
2. Non lasciare mai incustodito l'apparecchio quando è collegato.
3. Non usare se la spina è allentata nella presa perché potrebbe esserci il rischio di incendio, scossa elettrica, blackout o bruciatura.
4. Questo apparecchio può essere utilizzato da bambini di età superiore agli 8 anni e da persone con ridotte capacità fisiche, sensoriali o mentali oppure con mancanza di esperienza e di conoscenza se si trovano sotto la supervisione di un esperto o se sono stati istruiti circa l'uso dell'apparecchio in sicurezza e se si rendono conto dei pericoli correlati.
5. Tenere l'apparecchio e il cavo fuori dalla portata di bambini di età inferiore agli 8 anni.
6. I bambini non devono giocare con l'apparecchio. La pulizia e la manutenzione non devono essere effettuate da bambini senza supervisione.
7. Non utilizzare mai questo apparecchio se il cavo o la spina sono danneggiati, se non funziona correttamente, se è caduto, se risulta danneggiato o se è caduto in acqua. Portare l'apparecchio presso un centro di assistenza per il controllo e la riparazione.

AVVERTENZE IMPORTANTI SULLA SICUREZZA

8. Tenere il cavo lontano da superfici calde. Non avvolgere il cavo attorno all'apparecchio.
9. Non utilizzare prolunghe con questo apparecchio.
10. Non dirigere l'aria calda verso gli occhi o altre zone sensibili al calore.
11. Gli accessori potrebbero esseri caldi durante l'uso. Lasciarli raffreddare prima di maneggiarli.
12. Quando l'apparecchio è in funzione, tenere i capelli lontano dalla presa d'aria.
13. Durante l'uso, non appoggiare l'apparecchio su nessuna superficie.
14. Non ostruire le aperture di ventilazione dell'apparecchio né appoggiarlo su una superficie morbida, come un letto o un divano, dove le aperture per l'aria potrebbero venire bloccate. Mantenere le aperture di ventilazione prive di pelucchi, capelli e simili.
15. Non utilizzare un convertitore di tensione. Ciò potrebbe invalidare la garanzia di 2 anni.
16. Non utilizzare all'aperto, in presenza di spray o in caso di somministrazione di ossigeno.
17. Non utilizzare mai durante il sonno.
18. Non far cadere né inserire alcun oggetto nelle aperture.
19. Utilizzare l'apparecchio solo per la sua destinazione d'uso, come descritto in questo manuale. Non utilizzare accessori che non siano raccomandati dal fabbricante.



Non utilizzare l'apparecchio vicino alla vasca da bagno, al lavabo o a qualsiasi altro recipiente contenente acqua. Non immergere mai l'apparecchio nell'acqua né in altri liquidi.

CONSERVARE QUESTO MANUALE D'USO

MANUTENZIONE

FEATHERWEIGHT LUXE 21

1. Per una resa ideale, assicurarsi che le griglie di ingresso e di uscita siano prive di pelucchi o polvere.
2. Questo asciugacapelli è praticamente esente da manutenzione. Non contiene parti sostituibili dall'utente e non è necessario lubrificarlo.
3. Rimuovere sempre la spina dalla presa di corrente e lasciar raffreddare l'asciugacapelli prima di pulirlo.
4. Utilizzare una piccola spazzola o la spazzola di un aspirapolvere per rimuovere la polvere e i pelucchi che potrebbero essersi accumulati sulla rete metallica sul retro dell'asciugacapelli.
5. È possibile pulire l'asciugacapelli con un panno umido.
6. **ATTENZIONE:** Evitare che il cavo di alimentazione venga tirato, gravemente piegato o che si attorcigli. Non avvolgere mai il cavo attorno all'asciugacapelli perché si danneggerebbe nel punto maggiormente flessibile all'entrata nell'asciugacapelli, rompendosi e creando un corto circuito. Verificare spesso che il cavo non sia danneggiato. Se il danno è visibile, se l'apparecchio si ferma o funziona a intermittenza, smettere immediatamente di utilizzarlo.
7. Se il cavo o l'asciugacapelli è danneggiato o non funziona correttamente, portarlo in un centro di assistenza.
8. Quando non è in uso, l'asciugacapelli deve essere scollegato e riposto in un luogo sicuro e asciutto, fuori dalla portata dei bambini. Non avvolgere il cavo attorno all'asciugacapelli. Lasciare che il cavo sia appeso o penda sciolto e diritto nel punto di entrata nell'asciugacapelli.
9. Non tentare di riparare l'apparecchio per conto proprio.

MANUTENZIONE

FEATHERWEIGHT LUXE 21

MANUTENZIONE APPARECCHI A DOPPIO ISOLAMENTO

Gli apparecchi a doppio isolamento sono provvisti di due sistemi di isolamento invece che della messa a terra. Un apparecchio senza messa a terra è un apparecchio provvisto di doppio isolamento e nessun dispositivo di messa a terra deve essere aggiunto.

La manutenzione di un apparecchio a doppio isolamento richiede estrema cura e conoscenza del sistema e deve essere eseguita solo da personale qualificato.

I pezzi di ricambio degli apparecchi a doppio isolamento devono essere identici a quelli da sostituire. Un apparecchio a doppio isolamento è contrassegnato dalla scritta "DOUBLE INSULATION" o "DOUBLE INSULATED". Può anche esserci un simbolo (un quadrato all'interno di un altro quadrato).

CORRETTO SMALTIMENTO DEL PRODOTTO



ITALIA

Il simbolo qui apposto indica che questo prodotto non deve essere smaltito unitamente ad altri rifiuti urbani in tutto il territorio della UE.

Per evitare possibili danni all'ambiente o alla salute umana derivanti dallo smaltimento non controllato dei rifiuti, riciclate questo prodotto responsabilmente al fine di promuovere il riutilizzo sostenibile di risorse materiali. Per restituire le apparecchiature usate, siete pregati di utilizzare i sistemi di restituzione e raccolta o di contattare il rivenditore da cui il prodotto è stato acquistato. Essi possono riciclare il prodotto in maniera sostenibile per l'ambiente.

MANUALE D'USO

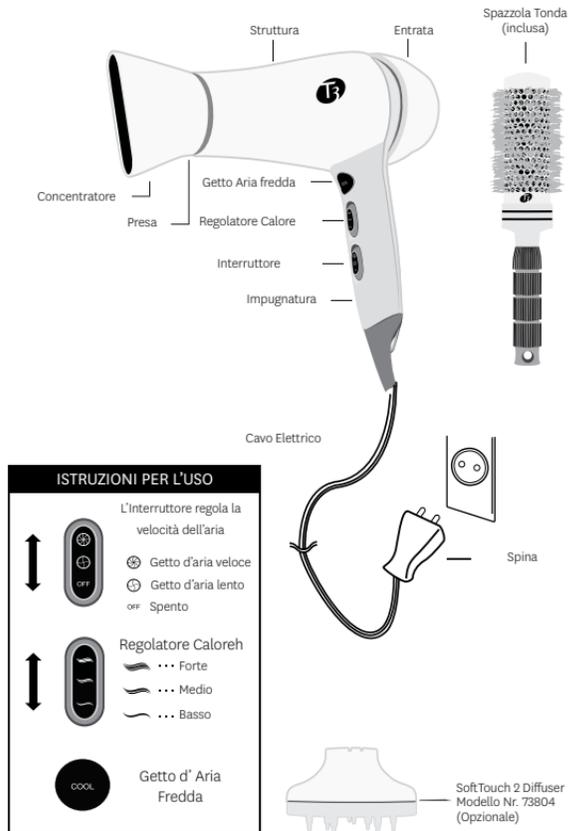
FEATHERWEIGHT LUXE 2I

Questo apparecchio è per uso domestico.

L'apparecchio si spegne automaticamente se si surriscalda. Staccarlo e lasciarlo raffreddare per alcuni minuti. Prima di riaccenderlo, controllare che le aperture per l'aria non siano ostruite da pelucchi, capelli, etc.

MANUALE D'USO

FEATHERWEIGHT LUXE 2I



CONDIZIONI E TERMINI DI GARANZIA T3

FEATHERWEIGHT LUXE 2I

T3 Micro, Inc. con sede a Venice, CA, USA è lieta di offrire una garanzia di 2 anni ai propri clienti nella maggior parte dei mercati. La garanzia di tutti i prodotti T3 copre qualsiasi problema dovuto a difetti di fabbrica e derivante dall'uso quotidiano del prodotto. T3 può riparare o sostituire il prodotto a sua discrezione. La garanzia non copre i danni dovuti all'uso di un convertitore di tensione. I convertitori di tensione e gli adattatori non garantiscono che il voltaggio sia compatibile. Questa garanzia non pregiudica i diritti di garanzia previsti a norma di legge per gli utilizzatori di un prodotto, anche se quest'ultimo fosse difettoso o erroneamente descritto. Per presentare un reclamo in garanzia, visitare il sito www.t3micro.com/warranty e seguire le istruzioni per completare la richiesta. È possibile trasferire la garanzia alla persona che acquista il proprio prodotto T3, a quest'ultima T3 potrebbe richiedere di fornire evidenza della proprietà del prodotto, presentando ad esempio una prova d'acquisto. Questa garanzia è applicabile solo ai prodotti T3 Micro, Inc. acquistati presso rivenditori T3 autorizzati e non copre i prodotti riparati o manutentati da persone non autorizzate da T3.

Solo i prodotti originali T3 sono coperti da garanzia. Per usufruire della garanzia T3, controllare che ci sia l'adesivo argentato con il numero di serie T3. Se l'adesivo argentato con il numero di serie T3 non c'è o è rovinato, non acquistare il prodotto o restituirlo chiedendo un rimborso come se non fosse originale. La garanzia viene applicata solo ai prodotti originali.

Per domande o maggiori informazioni circa un prodotto, visitare www.t3micro.com/customersupport.

INSTRUÇÕES DE SEGURANÇA IMPORTANTES

LEIA TODAS AS INSTRUÇÕES ANTES DE UTILIZAR O APARELHO

Quando utilizar aparelhos elétricos, especialmente quando estiverem presentes crianças, as instruções básicas de segurança devem ser sempre cumpridas, incluindo as seguintes:



PERIGO

MANTENHA O APARELHO AFASTADO DA ÁGUA

Eletricidade e água são uma combinação perigosa e podem causar a morte por eletrocussão. Não permita que os cabos elétricos entrem em contato com a água ou outros líquidos.

OS APARELHOS ELÉTRICOS ESTÃO SEMPRE SOB TENSÃO QUANDO LIGADOS À CORRENTE, MESMO QUE ESTEJAM DESLIGADOS.

Para reduzir o risco de morte por eletrocussão:

1. Desligue sempre o aparelho imediatamente após utilizá-lo.
2. Não o utilize durante o banho.
3. Não coloque nem guarde o aparelho onde ele possa cair ou ser puxado para uma banheira ou lavatório.
4. Não o coloque nem o deixe cair na água ou outro líquido.
5. Se o aparelho cair à água, desligue-o imediatamente. Não entre em contato com a água.

INSTRUÇÕES DE SEGURANÇA IMPORTANTES



Para reduzir os riscos de queimaduras, eletrocussão, incêndio ou lesões pessoais:

1. Certifique-se de que removeu a ficha da tomada de parede após a utilização.
2. Nunca deixe o aparelho sem vigilância enquanto estiver ligado.
3. Não o utilize se a ficha estiver solta na tomada, já que pode haver o risco de incêndio, eletrocussão, falha de corrente e queimadura.
4. Este aparelho pode ser utilizado por crianças a partir dos 8 anos e por pessoas com capacidades físicas, sensoriais ou mentais reduzidas ou sem experiência ou conhecimentos, desde que tenham recebido supervisão ou instruções sobre a utilização do aparelho de uma forma segura e tenham compreendido os perigos envolvidos.
5. Mantenha o aparelho e o respetivo fio fora do alcance das crianças com menos de 8 anos de idade.
6. As crianças não devem brincar com o aparelho. A limpeza e as operações de manutenção não devem ser realizadas por crianças sem vigilância.
7. Nunca manuseie este aparelho se tiver um fio ou ficha danificados, se não estiver a funcionar devidamente ou se o tiver deixado cair, se estiver danificado ou se tiver caído na água. Leve o aparelho a um centro de assistência para que seja examinado e reparado.
8. Mantenha o fio afastado de superfícies quentes. Não enrole o fio à volta do aparelho.

INSTRUÇÕES DE SEGURANÇA IMPORTANTES

9. Não utilize um cabo de extensão com este aparelho.
10. Não direcione ar quente para os olhos ou outras áreas sensíveis ao calor.
11. Os acessórios podem ficar quentes durante a utilização. Deixe-os arrefecer antes de os manusear.
12. Durante a utilização deste aparelho, mantenha o cabelo afastado da entrada de ar.
13. Não coloque este aparelho sobre nenhuma superfície enquanto estiver a funcionar.
14. Nunca tape as entradas de ar do aparelho, nem o coloque sobre uma superfície mole, como uma cama ou sofá, em que as aberturas de ar podem ficar bloqueadas. Mantenha as aberturas de ar livres de cotão, cabelos e afins.
15. Não trabalhe com o aparelho com um conversor de tensão, já que, se o fizer, pode tornar a garantia de 2 anos nula.
16. Não o utilize no exterior, nem num local onde sejam utilizados produtos à base de aerossóis (sprays) ou em que esteja a ser administrado oxigénio.
17. Nunca utilize o aparelho quando estiver a dormir.
18. Nunca deixe cair nem introduza nenhum objeto em nenhuma abertura.
19. Utilize este aparelho apenas para o fim a que se destina e conforme descrito neste manual. Não utilize acessórios não recomendados pelo fabricante.



Não utilize o aparelho próximo de uma banheira, lavatório ou outro recipiente cheio de água. Nunca coloque o aparelho na água ou noutro líquido.

GUARDE ESTAS INSTRUÇÕES

INSTRUÇÕES DE MANUTENÇÃO

FEATHERWEIGHT LUXE 2I

1. Certifique-se de que as grelhas de entrada e saída estão livres de pó e algodão para obter o melhor desempenho.
2. O seu secador de cabelo praticamente não necessita de manutenção. Não contém peças que possam ser reparadas pelo utilizador e não é necessária lubrificação.
3. Retire sempre a ficha da tomada de parede e deixe que o secador arrefeça antes de o limpar.
4. Use uma pequena escova ou acessório de escova de um aspirador para remover o pó e o algodão que possam ter-se acumulado na rede metálica na parte de trás do secador.
5. O exterior do secador pode ser limpo com um pano húmido.
6. CUIDADO: Nunca deixe que o cabo de alimentação seja puxado, torcido ou demasiado dobrado. Nunca enrole o fio muito apertado à volta do secador. Ocorrerão danos no ponto de entrada flexível superior do secador, podendo causar a sua rutura e redução. Inspeccione frequentemente o fio e verifique se está danificado. Pare imediatamente de o utilizar se existirem danos visíveis, se a unidade parar ou se funcionar de forma intermitente.
7. Se o fio ou o secador estiver danificado ou não funcionar corretamente, leve-o a um centro de assistência para reparação.
8. Quando não estiver a ser utilizado, o seu secador de cabelo deve ser desligado e guardado num local seguro e seco, fora do alcance das crianças. Não enrole o fio à volta do secador. Deixe o fio solto pendurado ou apoiado e esticado no ponto de entrada no secador de cabelo.
9. Não tente reparar o aparelho.

INSTRUÇÕES DE MANUTENÇÃO

FEATHERWEIGHT LUXE 2I

REPARAÇÃO DE APARELHOS COM ISOLAMENTO DUPLO

Num aparelho com isolamento duplo, são fornecidos dois sistemas de isolamento em vez da ligação à terra. Não é fornecida ligação à terra num aparelho com isolamento duplo, nem deve ser adicionado ao aparelho um meio de ligação à terra.

A reparação de um aparelho com isolamento duplo requer um cuidado e um conhecimento extremos do sistema e só deverá ser realizada por um técnico de assistência credenciado.

As peças de substituição de aparelhos com isolamento duplo têm de ser idênticas às peças que substituem. Um aparelho com isolamento duplo está marcado com os termos "DOUBLE INSULATION" ("ISOLAMENTO DUPLO") ou "DOUBLE INSULATED" ("ISOLADO DUPLAMENTE"). O símbolo (um quadrado dentro de outro quadrado) também pode estar assinalado no aparelho.

ELIMINAÇÃO CORRETA DESTE PRODUTO



REPÚBLICA PORTUGUESA

Informações sobre a eliminação do dispositivo. Este símbolo colocado no dispositivo ou na embalagem indica que este produto e as suas peças individuais (incluindo as baterias) não devem ser eliminados juntamente com outros resíduos domésticos. Em vez disso, é sua responsabilidade eliminar os equipamentos em fim de vida num ponto de recolha específico para a reciclagem dos equipamentos elétricos e eletrónicos. As baterias gastas podem ser entregues gratuitamente no ponto de venda. A recolha separada e a reciclagem dos seus equipamentos em fim de vida: (incluindo baterias) no momento da eliminação ajudá-lo-ão a preservar os recursos naturais e a garantir a sua reciclagem de modo a evitar danos para a saúde e para o ambiente. A eliminação de equipamentos em fim de vida como resíduos indiferenciados (p. ex., através de incineração ou aterro) pode ter impactos negativos para a saúde e o ambiente. Para mais informações relativamente aos locais de recolha de equipamentos em fim de vida para fins de reciclagem, contacte o centro local de recolha, o serviço de recolha de resíduos domésticos ou o ponto de venda onde adquiriu o dispositivo. O importador local do dispositivo irá financiar o tratamento e reciclagem dos equipamentos em fim de vida devolvidos através dos pontos de recolha específicos, nos termos da lei aplicável.

INSTRUÇÕES DE FUNCIONAMENTO

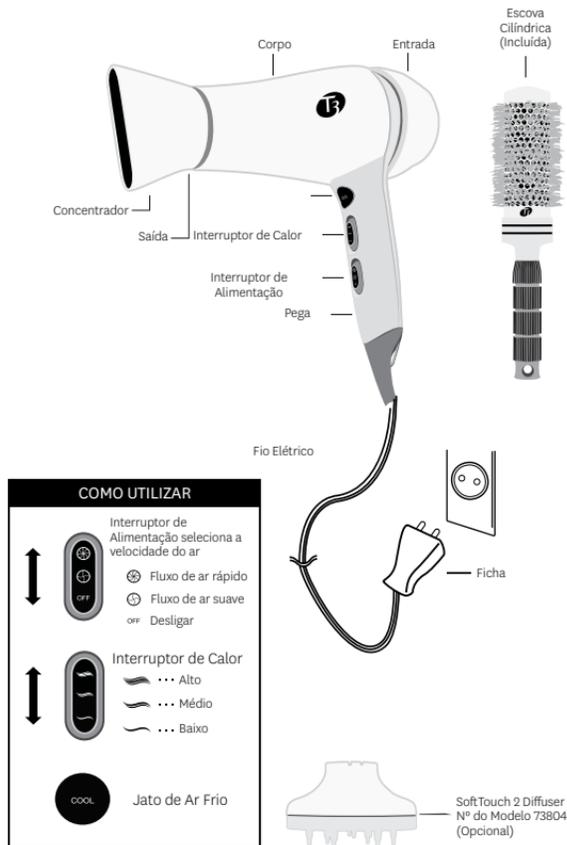
FEATHERWEIGHT LUXE 2I

Este aparelho destina-se a uso doméstico.

Se o aparelho aquecer demais, desligar-se-á automaticamente. Desligue-o e deixe-o arrefecer durante alguns minutos. Antes de o ligar de novo, verifique as aberturas de ar, para se certificar de que não estão bloqueadas por algodão, cabelos, etc.

INSTRUÇÕES DE FUNCIONAMENTO

FEATHERWEIGHT LUXE 2I



TERMOS & CONDIÇÕES DA GARANTIA LIMITADA T3

FEATHERWEIGHT LUXE 2I

A T3 Micro, Inc. de Venice, CA, USA oferece uma garantia limitada de 2 anos aos nossos clientes na maioria dos mercados. Todos os produtos T3 são acompanhados de uma garantia que cobre todos os problemas relacionados com defeitos de fabrico resultantes do uso diário do produto. A T3 reparará ou substituirá o produto ao seu critério. A garantia não cobre danos resultantes da utilização com um transformador de tensão. Os transformadores de tensão ou fichas adaptadoras não garantem a compatibilidade da tensão. Esta garantia não afeta os seus direitos estatutários da garantia enquanto consumidor em relação aos produtos, incluindo quando os casos em que os produtos tenham defeitos ou estejam incorretamente descritos. Para efetuar uma reclamação ao abrigo desta garantia, visite www.t3micro.com/warranty e siga as instruções online para preencher a reclamação coberta pela garantia. Pode transferir a nossa garantia para uma pessoa que tenha adquirido o seu produto T3, embora possamos solicitar a essa pessoa que apresente uma prova razoável de que é agora o proprietário do produto, por exemplo, apresentando a prova de compra. Esta garantia só se aplica a produtos genuínos da T3 Micro, Inc. comprados através de revendedores T3 autorizados e não cobre produtos que não sejam reparados ou assistidos exclusivamente por representantes da T3.

Só são elegíveis para garantia os produtos T3 genuínos. Para ser elegível para a nossa garantia, procure o autocolante do número de série T3 prateado. Se os autocolantes do número de série T3 prateados faltarem ou estiverem danificados de alguma forma, não compre este artigo ou devolva-o e peça o reembolso do mesmo, uma vez que pode não ser genuíno. As garantias só podem ser atribuídas para produtos genuínos.

Se tiver alguma pergunta ou dúvida acerca do seu produto, visite, www.t3micro.com/customersupport para mais informações.

VIGTIGE SIKKERHEDSINSTRUKTIONER

LÆS ALLE INSTRUKTIONERNE FØR BRUG

Når der anvendes elektriske apparater, og især når der er børn til stede, skal de grundlæggende sikkerhedsregler altid følges, inklusive følgende:



HOLDES I AFSTAND FRA VAND

Elekticitet og vand er en farlig kombination og kan føre til dødsfald pga. dødeligt elektrisk stød. Elledninger må ikke komme i kontakt med vand eller andre væsker.

ELEKTRISKE APPARATER ER STRØMFØRENDE, NÅR DERES STIK ER SAT I STIKKONTAKTEN, OGSÅ SELV OM DER IKKE ER TÆNDT FOR APPARATET.

Sådan reduceres risikoen for dødeligt elektrisk stød:

1. Tag altid stikket ud af stikkontakten straks efter brug.
2. Brug ikke apparatet, når du bader.
3. Placer og opbevar ikke apparatet, hvor det kan falde eller blive trukket ned i et badekar eller vask.
4. Placer det ikke i vand, og tab det ikke i vand eller væske.
5. Hvis apparatet falder ned i vand, skal stikket straks tages ud af stikkontakten. Rør ikke ved vandet.

VIGTIGE SIKKERHEDSINSTRUKTIONER



Sådan reduceres risikoen for forbrændinger, brand eller personskader:

1. Husk at tage stikket ud af stikkontakten efter brug.
2. Efterlad aldrig apparatet uovervåget, når stikket er i en stikkontakt.
3. Brug ikke apparatet, hvis stikket sidder løst i stikkontakten, da der kan være risiko for brand, elektrisk stød, kortslutning og forbrænding.
4. Dette apparat kan bruges af børn fra en alder af 8 år og derover og af personer med nedsat fysiske, følemæssige eller mentale kapaciteter eller mangel på erfaring og kendskab, hvis de bliver overvåget eller har fået instruktion i brugen af apparatet på en sikker måde, og de forstår farerne ved brugen.
5. Hold apparatet og dets ledning uden for mindre børns (under 8 år) rækkevidde.
6. Børn må ikke lege med apparatet. Rengøring og brugervedligeholdelse må ikke udføres af børn uden opsyn.
7. Brug aldrig dette apparat, hvis ledningen eller stikket er beskadiget, hvis det ikke fungerer korrekt, eller hvis det har været tabt, er blevet beskadiget eller har været i vand. Returner apparatet til et servicecenter for undersøgelse og reparation.
8. Hold ledningen borte fra varme flader. Ledningen må ikke vikles omkring apparatet.
9. Der må ikke bruges forlængerledning til dette apparat.

VIGTIGE SIKKERHEDSINSTRUKTIONER

10. Ret ikke varm luft mod øjnene eller andre varmfølsomme områder.
11. Tilbehør kan blive varmt under brug. Lad det køle af, før det håndteres.
12. Under brug af dette apparat skal du altid holde håret borte fra luftindsugningen.
13. Mens apparatet er i drift, må det ikke lægges på nogen overflade.
14. Apparatets luftåbninger må aldrig blokeres, og hårtørreren må ikke lægges på en blød overflade, som f.eks. en seng eller sofa, hvor luftåbningerne kan blive blokerede. Hold luftåbningerne fri for fnug, hår og lignende.
15. Må ikke bruges med en spændingsomformer. Hvis dette gøres ophæves den 2-årige garanti.
16. Må ikke bruges udendørs, eller hvor der er brugt aerosolprodukter (spray), eller hvor der indgives ilt.
17. Må aldrig bruges, mens du sover.
18. Der må aldrig tabes eller indsættes nogen genstand i nogen åbninger.
19. Brug kun apparatet til det, som det er beregnet til ifølge denne vejledning. Brug ikke udstyr, der ikke er anbefalet af producenten.



Brug ikke dette apparat tæt ved badekar, vask eller andre beholdere fyldt med vand. Kom aldrig apparatet i vand eller anden væske.

OPBEVAR DENNE VEJLEDNING

VEDLIGEHOLDELSESVEJLEDNING

FEATHERWEIGHT LUXE 2I

1. Sørg for at ind- og udsugningsgitter er fri for støv og fnug for at opnå korrekt ydelse.
2. Din hårtørrer er praktisk talt vedligeholdelsesfri. Der er ingen dele som brugeren skal vedligeholde og det skal ikke smøres.
3. Tag altid stikket ud af stikkontakten, og lad hårtørreren køle af, før den rengøres.
4. Brug en lille børste eller børsten til støvsugeren til at fjerne støv og fnug, der har samlet sig på metaltrådnettet bag på hårtørreren.
5. Hårtørreren kan aftørres udvendigt med en fugtig klud.
6. **FORSIGTIG:** Der må aldrig trækkes hårdt i el-ledningen, og den må ikke vrides eller bøjes stramt. El-ledningen må ikke vikles omkring hårtørreren. Der vil opstå skade på det høje bøjningspunkt, hvor ledningen går ind i hårtørreren, og det kan brække ledningen og give kortslutning. Efterse jævnligt ledningen for skade. Stop straks brugen, hvis der er en synlig skade, hvis enheden går i stå, eller hvis den går i stå og tænder igen med korte mellemrum.
7. Hvis ledningen eller hårtørreren ikke fungerer korrekt, skal du returnere den til et servicecenter for reparation.
8. Når din hårtørrer ikke er i brug, skal den tages ud af stikkontakten og opbevares på et sikkert, tørt sted uden for børns rækkevidde. Ledningen må ikke vikles omkring hårtørreren. Lad ledningen hænge løst eller ligge løst og lige ud fra indgangen til hårtørreren.
9. Forsøg ikke selv at reparere apparatet.

VEDLIGEHOLDELSESVEJLEDNING

FEATHERWEIGHT LUXE 2I

SERVICERING AF DOBBELT ISOLEREDE APPARATER

I et apparat med dobbelt isolering er der to isoleringssystemer i stedet for jordforbindelse. Der er ingen jordforbindelse på et dobbelt isoleret apparat, og der skal heller ikke tilføjes nogen jordforbindelse til apparatet.

Der kræves ekstrem forsigtighed og kendskab for servicering af et apparat med dobbelt isolering, og det må kun udføres af kvalificeret servicepersonel.

Reserve dele til apparater med dobbelt isolering skal være identiske med de dele, der bliver skiftet ud. Et apparat med dobbelt isolering er mærket med ordene "DOUBLE INSULATION" eller "DOUBLE INSULATED". Symbolet (firkant i en firkant) kan også være markeret på apparatet.

KORREKT BORTSKAFFELSE AF DETTE PRODUKT



DANMARK

Elektrisk og elektronisk udstyr (EEE) indeholder materialer, komponenter og stoffer, der kan være farlige og skadelige for menneskers sundhed og for miljøet, når affaldet af elektrisk og elektronisk udstyr (WEEE) ikke bortskaffes korrekt.

Produkter, der er mærket med nedenstående overkrydsede skraldespand, er elektrisk og elektronisk udstyr. Den krydsede skraldespand symboliserer, at affald af elektrisk og elektronisk udstyr ikke må bortskaffes sammen med usorteret husholdningsaffald, men skal indsamles særskilt.

Til dette formål har alle kommuner etableret indsamlingsordninger, hvor affald af elektrisk og elektronisk udstyr gratis kan afleveres af borgerne på genbrugsstationer eller andre indsamlingssteder eller hentes direkte fra husholdningerne. Nærmere information skal indhentes hos kommunens tekniske forvaltning.

Brugere af elektrisk og elektronisk udstyr må ikke bortskaffe affald af elektrisk og elektronisk udstyr sammen med husholdningsaffald. Brugere skal benytte de kommunale indsamlingsordninger for at mindske den miljømæssige belastning i forbindelse med bortskaffelse af affald af elektrisk og elektronisk udstyr og øge mulighederne for genbrug, genanvendelse og nyttiggørelse af affald af elektrisk og elektronisk udstyr.

BRUGSVEJLEDNING

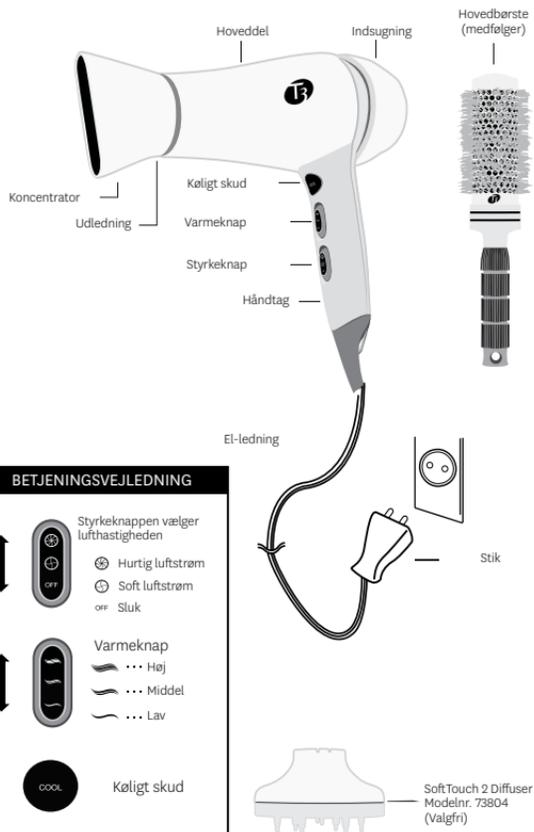
FEATHERWEIGHT LUXE 2I

Dette apparat er beregnet til privat brug.

Hvis apparatet bliver overophedet, slukker det automatisk. Tag stikket ud af kontakten, og lad det køle af i et par minutter. Før du tænder igen, skal du tjekke luftåbningerne for at være sikker på, at de ikke er blokerede med frug, hår eller lign.

BRUGSVEJLEDNING

FEATHERWEIGHT LUXE 2I



T3 BETINGELSER OG VILKÅR FOR BEGRÆNSET GARANTI

FEATHERWEIGHT LUXE 2I

I Danmark, hvis du ønsker at returnere dit elektriske T3-produkt på grund af fabrikationsfejl eller problemer som følge af daglig brug, henvises til sælgers vilkår og betingelser der hvor du købte det.

Hvis du har spørgsmål eller er bekymret over dit produkt, kan du besøge www.t3micro.com/customer-support for at få flere oplysninger.

VIKTIGA SÄKERHETS FÖRESKRIFTER

LÄS ALLA INSTRUKTIONER FÖRE ANVÄNDNING

Vid användning av elektriska apparater, särskilt när barn är närvarande, måste grundläggande säkerhetsföreskrifter alltid följas och då bland annat följande:



FARA

FÖRVARA PÅ AVSTÅND FRÅN VATTEN

El och vatten är en farlig kombination och kan orsaka dödsfall genom elektrisk stöt. Kontrollera att elektriska sladdar inte kommer i kontakt med vatten eller andra vätskor.

ELEKTRISKA APPARATER ÄR STRÖMFÖRANDE NÄR DE ÄR INKOPPLADE, ÄVEN OM DE EJ ÄR PÅ.

För att minska risken för dödsfall genom elektriska stötar:

1. Koppla alltid ur apparaten omedelbart efter användning.
2. Använd inte medan du badar.
3. Placera och förvara inte apparaten där den kan falla eller dras ned i ett badkar eller handfat.
4. Placera inte i och låt inte falla ned i vatten eller annan vätska.
5. Om apparaten faller ner i vattnet måste du koppla bort den omedelbart. Låt den inte komma inom räckhåll för vatten.

VIKTIGA SÄKERHETSFÖRESKRIFTER



För att minska risken för brännskador, elektriska stötar, brand eller personskador:

1. Kontrollera att kontakten är borttagen från vägguttaget efter användning.
2. Lämna aldrig apparaten utan uppsikt när den är ansluten till elnätet.
3. Använd inte om kontakten är lös i uttaget eftersom det då kan finnas en risk för brand, elektriska stötar, kortslutning och brännskada.
4. Denna apparat kan användas av barn från 8 år och uppåt och av personer med nedsatt fysisk, sensorisk eller mental kapacitet eller bristande erfarenhet och kunskap om de har fått handledning eller instruktioner om användningen av apparaten på ett säkert sätt och förstår riskerna som är inblandade.
5. Håll apparaten och dess sladd utom räckhåll för barn som är yngre än 8 år.
6. Barn skall inte leka med apparaten. Rengöring och underhåll får inte göras av barn utan tillsyn.
7. Använd aldrig apparaten om den har en skadad sladd eller kontakt, om den inte fungerar korrekt eller om den har tappats, skadats eller sänkts ner i vatten. Återlämna apparaten till ett servicecenter för undersökning och reparation.
8. Håll sladden på avstånd från varma ytor. Vira inte sladden runt apparaten.

VIKTIGA SÄKERHETSFÖRESKRIFTER

9. Använd inte en förlängningsladd med denna apparat.
10. Rikta inte varmluft mot ögon eller andra värmekänsliga områden.
11. Tillbehör kan bli varma vid användning. Låt dem svalna före hantering.
12. När du använder denna apparat, håll håret på avstånd från luftintaget.
13. Då apparat är i drift, placera den inte på någon typ av yta.
14. Blockera aldrig apparatens luftöppningar och placera den inte på en mjuk yta, som till exempel på en säng eller en soffa där luftöppningarna kan blockeras. Håll luftöppningarna fria från ludd, hår och liknande.
15. Använd inte apparaten med en spänningsomvandlare. Om detta görs kan garantin på 2 år sluta att gälla.
16. Använd inte utomhus och ej heller där aerosolprodukter (spray) eller syrgas används.
17. Använd aldrig medan du sover.
18. Släpp aldrig ner och för heller aldrig in något föremål i en öppning.
19. Använd apparaten endast för det den är avsedd för och som beskrivs i denna manual. Använd inte tillbehör som inte rekommenderas av tillverkaren.



Använd inte apparaten nära badkar, handfat eller andra behållare fyllda med vatten. Placera aldrig apparaten i vatten eller annan vätska.

SPARA DESSA INSTRUKTIONER

INSTRUKTIONER FÖR UNDERHÅLL

FEATHERWEIGHT LUXE 2I

1. Se till att in- och utblåsnäten är fria från damm och ludd för korrekt prestanda.
2. Din hårtork är praktiskt taget underhållsfri. Den innehåller inga reparerbara delar, och ingen smörjning behövs.
3. Ta alltid bort kontakten från vägguttaget och låt hårtorken svalna innan du rengör den.
4. Använd en liten borste eller borstillbehöret till en dammsugare för att avlägsna damm och ludd som kan ha samlats på metallnätet på baksidan av hårtorken.
5. Hårtorkens exteriör kan torkas ren med en fuktig trasa.
6. FÖRSIKTIGHET: Dra eller vrid aldrig nätsladden och böj den heller aldrig kraftigt. Linda aldrig sladden tätt runt hårtorken. Skador kan uppstå där sladden går in i hårtorken, och detta kan orsaka bristning och kortslutning. Inspektera sladden ofta för skador. Stoppa användningen omedelbart om skador är synliga, om enheten stoppar eller den fungerar oregelbundet.
7. Om sladden eller hårtorken är skadad eller inte fungerar korrekt, återlämna den till ett servicecenter för reparation.
8. När den inte används, bör hårtorken vara fränkopplad och förvaras i en säker och torr plats och utom räckhåll för barn. Vira inte sladden runt hårtorken. Låt sladden hänga eller ligga lös och rak där den går in i hårtorken.
9. Försök inte att själv reparera apparaten.

INSTRUKTIONER FÖR UNDERHÅLL

FEATHERWEIGHT LUXE 2I

INSTRUKTIONER FÖR UNDERHÅLL

I en dubbelisolerad apparat finns två system för isolering istället för jordning. Det finns ingen jordning på en dubbelisolerad apparat, och jordning bör heller inte läggas till på apparaten.

Service på dubbelisolerade apparater kräver extrem noggrannhet och kunskap om systemet, och bör bara utföras av kvalificerad servicepersonal.

Reservdelar för dubbelisolerade apparater måste vara identiska med de delar som de ersätter. En dubbelisolerande apparat är märkt med orden "DUBBELISOLERING" (DOUBLE INSULATION) eller "DUBBELISOLERAD" (DOUBLE INSULATED). Symbolen (kvadrat i en kvadrat) kan också vara märkt på apparaten.

KORREKT AVFALLSHANTERING AV PRODUKT



SVERIGE

Denna enhet är märkt i enlighet med EU-direktivet 2012/19/EU om avfall som utgörs av eller innehåller elektroniska produkter (waste electrical and electronic equipment - WEEE). Direktivet anger ramarna för inom EU giltigt återtagande och korrekt återvinning av uttjänta enheter. Kassera enheten på ett miljövänligt sätt, till exempel på en kommunal återvinningsstation. Den får ej slängas i hushållssoporna.

INSTRUKTIONER FÖR ANVÄNDNING

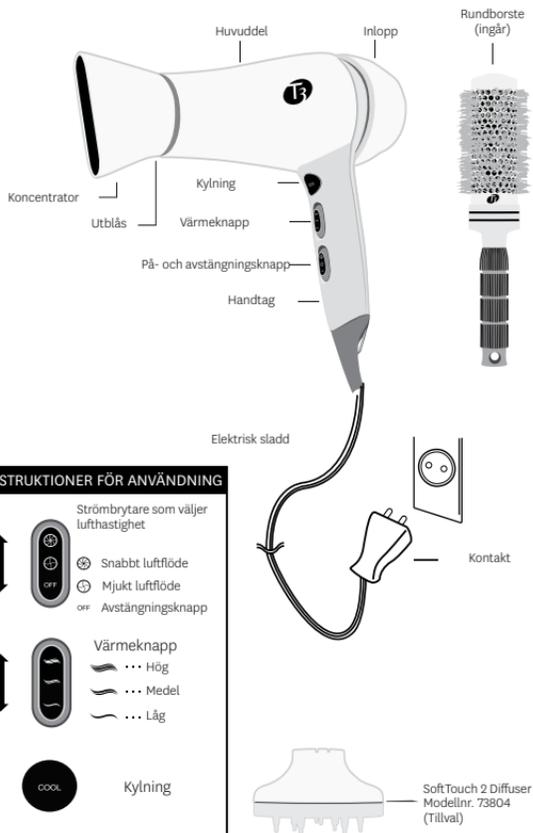
FEATHERWEIGHT LUXE 2I

Instruktioner för användning.

Om apparaten blir överhettad, stängs den av automatiskt. Koppla ur apparaten och låt den svalna några minuter. Innan du slår på apparaten igen, kontrollera luftöppningarna så att de inte är blockerade av ludd, hår etc.

INSTRUKTIONER FÖR ANVÄNDNING

FEATHERWEIGHT LUXE 2I



INSTRUKTIONER FÖR ANVÄNDNING

Strömbrytare som väljer lufthastighet

↑ ↓

- ☀ Snabbt luftflöde
- ☀ Mjukt luftflöde
- OFF Avstängningsknapp

Värmeknapp

↑ ↓

- ☀ ... Hög
- ☀ ... Medel
- ☀ ... Låg

COOL Kylning

T3 BEGRÄNSADE GARANTIVILLKOR

FEATHERWEIGHT LUXE 21

T3 Micro, Inc. of Venice, CA, USA, erbjuder 2 års begränsad garanti till våra kunder på de flesta marknader. Alla T3-produkter levereras med en garanti som täcker alla problem kopplade till fel vid tillverkningen och som uppstår vid vardaglig användning av produkten. T3 kommer att reparera eller ersätta enligt vårt gottfinnande. Garantin täcker inte skador till följd av användning med en spänningsomvandlare. Spänningsomvandlare eller kontaktadapter garanterar inte spänningskompatibilitet. Denna garanti påverkar inte dina lagstadgade garantirättigheter som konsument i förhållande till produkterna, inklusive där produkterna är felaktig eller felaktigt beskrivna. För att göra ett anspråk enligt denna garanti vänligen besök www.t3micro.com/warranty och följ online-instruktionerna för att slutföra ditt garantianspråk. Du kan överföra vår garanti till en person som har förvärvat din T3-produkt. Men det kan hända att vi kräver att personen visar upp ett bevis på att hen nu är ägaren av produkten, till exempel genom att tillhandahålla inköpsbevis. Denna garanti gäller endast äkta produkter från T3 Micro, Inc. - som köps via T3:s auktoriserade återförsäljare och omfattar inte produkter som har reparerats eller servats av någon annan än T3:s representant.

Endast äkta T3-produkter är berättigade garantin. För att vara berättigad vår garanti, vänligen kontrollera T3:s silverfärgade dekal med serienummer. Om T3:s silverfärgade dekal med serienummer saknas eller är skadad på något sätt, vänligen köpa inte artikeln eller returnera objektet mot återbetalning då den kanske inte är äkta. Garantier berättigas endast för äkta produkter.

Om du har frågor om eller problem med din produkt vänligen gå till www.t3micro.com/customersupport för mer information.

VIKTIGE SIKKERHETSINSTRUKSER

LES ALLE INSTRUKSENE FØR BRUK

Når man bruker elektriske apparater, spesielt dersom det er barn tilstede, må grunnleggende sikkerhetsregler alltid overholdes, herunder følgende:



HOLD APPARATET BORTE FRA VANN

Elektrisitet og vann er en farlig kombinasjon, og kan føre til død ved elektrisk støt. Elektriske ledninger må aldri komme i kontakt med vann eller andre væsker.

ELEKTRISKE APPARATER ER STRØMFØRENDE NÅR KONTAKTEN ER KOPLET TIL, SELV OM APPARATET ER SLÅTT AV.

For å redusere risikoen for død ved elektrisk støt:

1. Trekk alltid ut apparatkontakten umiddelbart etter bruk.
2. Ikke bruk apparatet under bading.
3. Ikke legg eller oppbevar apparatet på et sted hvor det falle eller bli skjovet ned i et badekar eller en vask.
4. Ikke senk eller slipp apparatet ned i vann eller annen væske.
5. Dersom apparatet faller ned i vann, trekk umiddelbart ut kontakten. Ikke stikk hånden i vannet.

VIKTIGE SIKKERHETSINSTRUKSER



ADVARSEL

For å redusere risikoen for brannskader, elektrisk støt, brann eller personskader:

1. Forsikre deg om at du tar støpselet ut av veggkontakten etter bruk.
2. Gå aldri fra apparatet når kontakten er koplet til.
3. Ikke bruk apparatet dersom støpselet sitter løst i kontakten da det kan utgjøre en fare for brann, elektrisk støt, kortslutning og brannskader.
4. Dette apparatet kan brukes av barn fra 8 års alder og eldre, og av personer med reduserte fysiske, sensoriske eller mentale kapasiteter eller av personer som ikke har noen erfaring eller kunnskaper om apparatet dersom de er under oppsyn eller har fått opplæring i bruken av apparatet på en trygg måte, og forstår de farene det involverer.
5. Oppbevar apparatet og ledningen utenfor små barn under 8 år sin rekkevidde.
6. Barn skal ikke leke med apparatet. Rengjøring og vedlikehold skal ikke utføres av barn uten ettersyn.
7. Bruk aldri dette apparatet dersom ledningen eller støpselet er skadet, dersom det ikke fungerer som det skal, dersom det har falt i gulvet, blitt skadet eller vært i kontakt med vann. Returner apparatet til et service-senter for undersøkelse og reparasjon.
8. Hold ledningen langt fra oppvarmende overflater. Ikke vikle ledningen rundt apparatet.
9. Ikke bruk skjøteledning sammen med dette apparatet.

VIKTIGE SIKKERHETSINSTRUKSER

10. Ikke orienter den varme luften direkte mot øynene eller andre varmefølsomme områder.
11. Apparatets tilbehør kan bli varme under bruk. La de bli avkjølt før håndtering.
12. Hold håret borte fra apparatets luftinntak under bruk.
13. Ikke legg fra deg apparatet på noen som helst overflate mens det er i drift.
14. Apparatets lufteråpninger må aldri tildekkes. Legg heller aldri apparatet fra deg på en myk overflate, for eksempel en seng eller sofa, hvor lufteråpningene kan bli tildekket. Hold lufteråpningene frie for støv, hår og lignende.
15. Må ikke brukes med en spenningsomformer, da dette kan oppheve garantien på 2 år.
16. Må ikke brukes utendørs eller på steder hvor det bli brukt sprayprodukter (areosol) eller administrert oksygen.
17. Må ikke brukes mens man sover.
18. Det må aldri slippes eller stikkes gjenstander inn i noen som helst åpninger på apparatet.
19. Bruk apparatet kun til den bruken det er forbeholdt som beskrevet i denne håndboken. Ikke bruk tilbehør som ikke er anbefalt av fabrikanten.



Apparatet må ikke brukes i nærheten av et badekar, en vask eller andre beholdere fylt med vann. Apparatet må aldri senkes ned i vann eller andre væsker.

TA VARE PÅ DISSE INSTRUKSENE

VEDLIKEHOLDSINSTRUKSER

FEATHERWEIGHT LUXE 2I

1. Forsikre deg om inntaks- og uttaksristene er rene for støv og lo for bedre funksjon og ytelse.
2. Hårføneren er virtuelt vedlikeholdsfri. Den inneholder ingen deler som trenger vedlikehold av bruker, og trenger heller ingen smøring.
3. Ta alltid støpselet ut av veggkontakten, og la hårføneren bli kald før rengjøring.
4. Bruk en liten børste eller børstetilbehøret på støvsugeren til å fjerne støv og lo som muligens har hopet seg opp på metallristen bak på hørføneren.
5. Hårføneren kan tørkes av utvendig med en fuktig klut.
6. **FORSIKTIG:** Strømtilførselsledningen må aldri bli trukket i, vridd eller kraftig bøyd. Vikle aldri ledningen stramt rundt hårføneren. Det vil oppstå skade på det øvre bøyingspunktet inn i hårføneren, som vil føre til brudd og kortslutning. Sjekk ledningen ofte for skade. Slutt å bruke apparatet umiddelbart dersom det er oppstått synlig skade, hvis det stanser eller ved uregelmessig funksjon.
7. Hvis ledningen eller hårføneren er skadet eller ikke fungerer som den skal, returnere den til et service-senter for reparasjon.
8. Når hårføneren ikke er i bruk skal støpselet tas ut av kontakten, og den skal oppbevares på et trygt og tørt sted utenfor barns rekkevidde. Ikke vikle ledningen rundt hårføneren. La ledningen henge eller ligge løst og uten bøy på inngangspunktet inn i hårføneren.
9. Ikke forsøk å reparere apparatet på egenhånd.

VEDLIKEHOLDSINSTRUKSER

FEATHERWEIGHT LUXE 2I

VEDLIKEHOLD AV DOBBELTISOLERTE APPARATER

Et dobbeltisolert apparat er utstyrt med to isolasjonssystemer i stedet for jording. Det finnes ingen jordingsanordninger på et dobbeltisolert apparat, og det skal heller ikke tilføres noen jordingsanordninger på det.

Vedlikehold av dobbeltisolerte apparater krever ekstrem forsiktighet og kunnskaper om systemet, og skal kun utføres av kvalifisert service-personell.

Utskifting av deler på dobbeltisolerte apparater må erstattes av identiske deler. Et dobbeltisolert apparat er merket med ordene "DOBBEL ISOLASJON" eller "DOBBELTISOLERT". Apparatet kan også være merket med symbolet (et kvadrat inni et annet kvadrat).

RIKTIG AVHENDING AV DETTE PRODUKTET



NORGE

Vær oppmerksom på at brukte elektriske og elektroniske produkter ikke skal blandes med vanlig husholdningsavfall. For riktig behandling og resirkulering, vennligst ta med dette produktet til din nærmeste forhandler som vil ta det i mot gratis.

Resirkulering av dette produktet på riktig måte vil bidra til å redde verdifulle ressurser og forhindre eventuelle negativ påvirkning av helse og miljø.

INSTRUKSJONER FOR BRUK

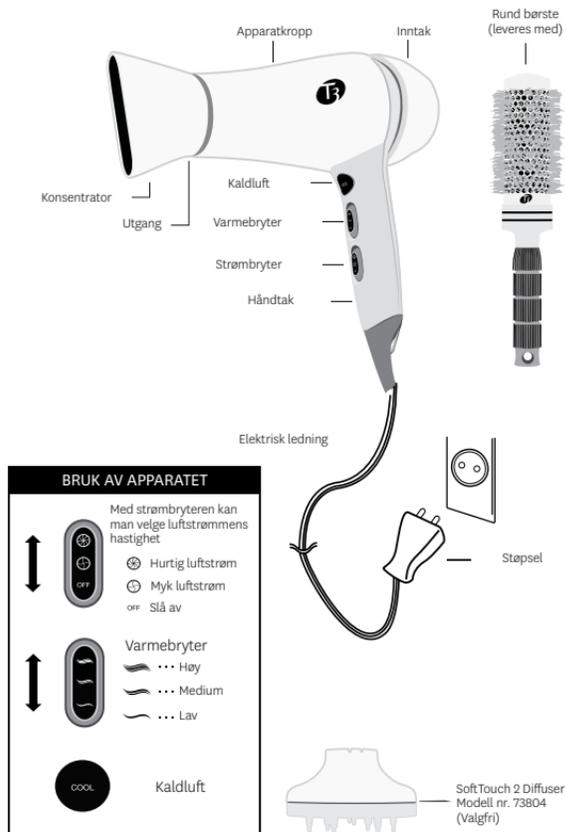
FEATHERWEIGHT LUXE 2I

Dette produktet skal kun brukes i hjemmet.

Dersom apparatet blir for varmt, vil det slå seg av automatisk. Kople fra apparatet, og la det avkjøle seg i noen minutter. Sjekk at lufteåpningene ikke tettet igjen av lo, hår, osv. før du slår på apparatet igjen.

INSTRUKSJONER FOR BRUK

FEATHERWEIGHT LUXE 2I



T3 REGLER & BETINGELSER FOR BEGRENSET GARANTI

FEATHERWEIGHT LUXE 2I

T3 Micro, Inc. of Venice, CA, USA tilbyr 2 års begrenset garanti til våre kunder på de fleste markeder. All T3-produkter har en garanti som dekker alle fabrikasjonsfeil-relaterete problemer som er et resultat av daglig bruk av produktet. T3 vil reparere eller bytte produktet etter eget skjønn. Garantien dekker ikke skade som er et resultat av bruk med spenningsomformer. Spenningsomformere eller kontaktadaptere garanterer ikke spenningskompatibilitet. Denne garantien påvirker ikke dine lovbestemte garantirettigheter som kunde i forhold til produktene, inkludert der hvor produktene er defekte eller uriktig beskrevet. For å fremme et krav i forhold til denne garantien, gå inn på www.t3micro.com/warranty, og følg online-instruksene for å fylle ut garantikravet. Du kan overføre garantien din til en person som har gått til anskaffelse av ditt T3-produkt. Imidlertid vil vi kunne kreve at personen forelegger rimelig bevis på at han/hun nå eier produktet, for eksempel et kjøpsbevis. Denne garantien gjelder kun originale produkter fra T3 Micro, Inc. som er kjøpt gjennom T3-godkjente forhandlere. Den omfatter ikke produkter som er reparert eller vedlikeholdt av noen andre enn T3-representanter.

Kun originale T3-produkter gir garantien gyldighet. For at garantien vår skal være gyldig, sjekk at det sølvfargede T3-klistremerket med serienummer er på plass. Dersom T3-klistremerkene med serienummer ikke finnes, eller er skadet på noen som helst måte, ikke kjøp artikkelen eller returner den mot refundering da det kan hende at varen ikke er en original. Garantier kan kun gis på originale produkter.

Dersom du har spørsmål eller er i tvil om noe angående vårt produkt, gå inn på www.t3micro.com/customersupport for mer informasjon.

WAŻNE ZALECENIA DOTYCZĄCE BEZPIECZEŃSTWA

PRZED UŻYCIEM NALEŻY PRZECZYTAĆ WSZYSTKIE ZALECENIA

Podczas korzystania z urządzeń elektrycznych, szczególnie wtedy, gdy w pobliżu znajdują się dzieci, należy przestrzegać podstawowych zaleceń dotyczących bezpieczeństwa, w tym następujących:



NIEBEZPIECZEŃSTWO

UNIKAĆ KONTAKTU Z PŁYNAMI

Elektryczność i woda to niebezpieczna kombinacja, która może doprowadzić do porażenia prądem i śmierci. Nie należy dopuścić do kontaktu przewodów elektrycznych z wodą i innymi płynami.

URZĄDZENIA ELEKTRYCZNE ZNAJDUJĄ SIĘ POD NAPIĘCIEM PO PODŁĄCZENIU DO ZASILANIA NAWET, GDY ZOSTANĄ WYŁĄCZONE.

Abu zmniejszyć ryzyko śmierci z powodu porażenia prądem:

1. Zawsze po zakończeniu użytkowania, należy od razu odłączyć urządzenie od zasilania.
2. Nie używać podczas kąpieli.
3. Nie należy umieszczać lub przechowywać urządzenia w miejscach, z których urządzenie może spaść lub zostać ściągnięte do wanny lub do zlewozmywaka.
4. Nie należy wkładać urządzenia do wody lub innych płynów.
5. Jeżeli urządzenie wpadnie do wody, należy niezwłocznie odłączyć je od zasilania. Nie należy sięgać po nie do wody.

WAŻNE ZALECENIA DOTYCZĄCE BEZPIECZEŃSTWA



OSTRZEŻENIE

Aby zmniejszyć ryzyko poparzeń, śmiertelnego porażenia prądem, pożaru lub obrażeń osób:

- Po użyciu, upewnij się, że wtyczka została wyjęta z gniazda zasilania.
- Nigdy nie należy zostawiać włączonego do zasilania urządzenia bez nadzoru.
- Nie należy używać, jeżeli wtyczka wisi luźno w gniazdku, ponieważ istnieje ryzyko pożaru, porażenia prądem, zwarcia i przepalenia urządzenia.
- To urządzenie jest przeznaczone do użycia przez dzieci w wieku 8 i więcej lat oraz przez osoby ze zmniejszonymi możliwościami fizycznymi, sensorycznymi lub psychicznymi, osoby bez doświadczenia lub wiedzy, jeżeli są nadzorowane lub zostały poinstruowane odnośnie bezpiecznej obsługi urządzenia i rozumiały możliwe zagrożenia.
- Urządzenie i przewód należy przechowywać poza zasięgiem dzieci w wieku poniżej 8 lat.
- Dzieci nie mogą używać urządzenia do zabawy. Czyszczenie i konserwacja nie mogą być wykonywane przez dzieci nie będące pod nadzorem.
- Nigdy nie należy używać urządzenia z uszkodzoną wtyczką lub przewodem, gdy działa nieprawidłowo, jeżeli urządzenie spadło i zostało uszkodzone lub wpadło do wody. W takim przypadku, należy oddać urządzenie do centrum serwisowego w celu jego sprawdzenia lub naprawy.

WAŻNE ZALECENIA DOTYCZĄCE BEZPIECZEŃSTWA

- Przewód należy umieścić z dala od źródeł ciepła. Nie należy owijać przewodu wokół urządzenia.
- To urządzenie nie nadaje się do użytku z przedłużaczem.
- Nie należy kierować gorącego powietrza w kierunku oczu lub innych wrażliwych na ciepło obszarów.
- Przystawki mogą się nagrzewać w trakcie użytkowania. Przed obsługą, należy odczekać na ich schłodzenie.
- Podczas używania urządzenia włosy powinny znajdować się z dala od wlotu powietrza.
- Nie należy kłaść urządzenia, gdy pracuje na żadnej powierzchni.
- Nigdy nie należy blokować otworów wlotowych urządzenia lub kłaść go na miękkich powierzchniach takich jak tóżko lub kanapa. Istnieje ryzyko zablokowania otworów wlotowych powietrza. Otwory powietrza powinny być wolne od włókien, włosów itd.
- Nie używać z zasilaczem. Nieprzestrzeżenie zalecenia doprowadzi do unieważnienia 2-letniej gwarancji.
- Nie należy używać urządzenia na zewnątrz lub w miejscach, gdzie używane były produkty w aerozolu lub w pomieszczeniach gdzie wykorzystuje się tlen.
- Nigdy nie używać podczas snu.
- Nigdy nie wkładać żadnych przedmiotów w otwory wlotowe.
- Używać urządzenie tylko do celów zgodnych z jego przeznaczeniem, tak jak zostało to opisane w niniejszej instrukcji obsługi. Nie należy używać akcesoriów niezalecanych przez producenta.

WAŻNE ZALECENIA DOTYCZĄCE BEZPIECZEŃSTWA



Nie używać urządzenia w pobliżu wanny, umywalki i innych naczyń wypełnionych wodą. Nigdy nie zanurzać urządzenia w wodzie lub innych płynach.

INSTRUKCJĘ NALEŻY ZACHOWAĆ

ZALECENIA DOTYCZĄCE KONSERWACJI

FEATHERWEIGHT LUXE 2I

1. Aby zapewnić prawidłowe działanie urządzenia, należy upewnić się, że kratki wlotu i wylotu są wolne od kurzu i włókien.
2. Suszarka do włosów jest urządzeniem bezobrotowym. Nie zawiera części, które wymagają obsługi. Smarowanie nie jest konieczne.
3. Przed rozpoczęciem czyszczenia, zawsze należy wyjąć wtyczkę z gniazda ściennego i odczekać do momentu schłodzenia urządzenia.
4. Do usuwania kurzu i włókien, które mogą gromadzić się na metalowej siatce z tyłu suszarki, należy używać małej szczotki lub szczotki odkurzacza.
5. Zewnętrzną część suszarki do włosów można czyścić wilgotną szmatką.
6. **PRZESTROGA:** Nigdy nie należy ciągnąć za przewód zasilania, skręcać go lub mocno zagiąć. Nigdy nie należy mocno owijać przewodu wokół suszarki. Uszkodzenie może pojawić się w najbardziej elastycznym miejscu połączenia z suszarką, powodując pęknięcie przewodu lub zwarcie. Należy często sprawdzać przewód, czy nie jest uszkodzony. Należy zaprzestać korzystania z urządzenia w przypadku widocznego uszkodzenia urządzenia, zatrzymania go lub gdy urządzenie działa z przerwami.
7. W przypadku uszkodzenia przewodu lub suszarki do włosów, lub gdy urządzenie działa nieprawidłowo, należy oddać produkt do centrum serwisowego w celu jego naprawy.
8. Nieużywaną suszarkę do włosów należy odłączyć i przechowywać w bezpiecznym, suchym miejscu, poza zasięgiem dzieci. Nie należy owijać przewodu wokół suszarki. Przewód powinien wisieć lub leżeć luźno i prosto w punkcie połączenia z suszarką do włosów.
9. Nie należy podejmować próby samodzielnej naprawy urządzenia.

ZALECENIA DOTYCZĄCE KONSERWACJI

FEATHERWEIGHT LUXE 2I

SERWIS URZĄDZEŃ Z PODWÓJNĄ IZOLACJĄ

W przypadku urządzenia z podwójną izolacją, zamiast uziemienia urządzenie ma dwa systemy izolacji. W urządzeniu z podwójną izolacją nie ma uziemienia i nie ma takiej potrzeby, aby w nie wyposażać urządzenie.

Serwis urządzenia z podwójną izolacją wymaga szczególnej uwagi i wiedzy na temat systemu. Serwis może wykonywać tylko wykwalifikowany personel serwisowy.

Części zamienne urządzenia z podwójną izolacją muszą być zgodne z częściami oryginalnymi. Urządzenie z podwójną izolacją jest oznaczone symbolem „PODWÓJNA IZOLACJA” lub „PODWÓJNIE IZOLOWANE”. Na urządzeniu może także znajdować się symbol kwadratu w kwadracie.

ZALECENIA DOTYCZĄCE OBSŁUGI

FEATHERWEIGHT LUXE 2I

Urządzenie jest przeznaczone tylko do użytku domowego.

W przypadku przegrzania, urządzenie wyłączy się automatycznie. Wyjąć wtyczkę z gniazda zasilania i odczekać na schłodzenie urządzenia przez kilka minut. Przed ponownym włączeniem urządzenia, sprawdzić otwory powietrza i upewnić się, że nie blokują ich włosy, kłaczki kurzu itd.

PRAWIDŁOWA UTYLIZACJA PRODUKTU

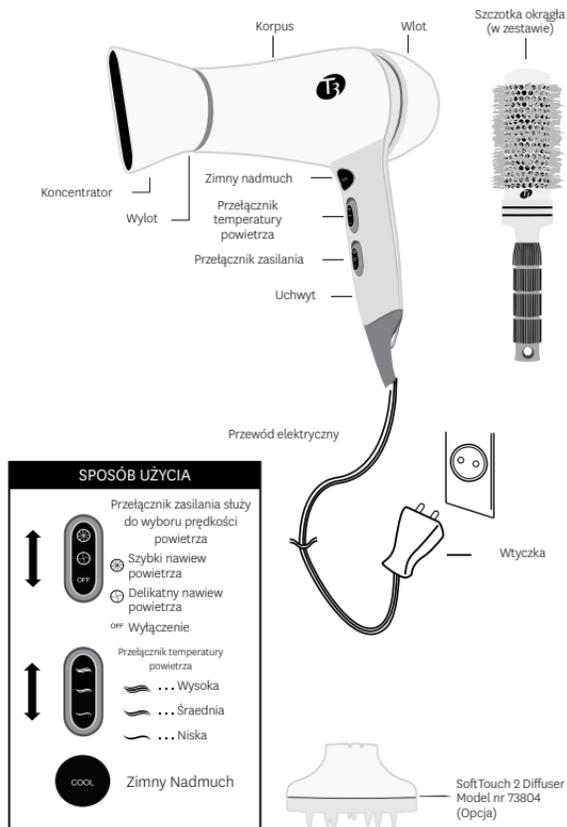


POLSKA

Niniejszy symbol oznacza, że urządzenia nie można usuwać na terenie Unii Europejskiej razem z odpadami gospodarstwa domowego. Aby uniknąć negatywnego wpływu na środowisko i zdrowie człowieka wynikającego z nieprawidłowego usuwania odpadów, należy stosować się do przepisów pozwalających na ponowne wykorzystanie tych odpadów. Urządzenie należy oddać do odpowiedniego punktu selektywnej zbiórki takich odpadów lub do sprzedawcy w miejscu, w którym urządzenie zostało zakupione. Urządzenie zostanie poddane recyklingowi.

ZALECENIA DOTYCZĄCE OBSŁUGI

FEATHERWEIGHT LUXE 2I



WARUNKI OGRANICZONEJ

GWARANCJI T3

FEATHERWEIGHT LUXE 2I

T3 Micro, Inc. of Venice, CA, USA oferuje swoim klientom 2-letnią ograniczoną gwarancję na większości rynków. Wszystkie produkty T3 są dostarczane z gwarancją na wady produkcyjne, które pojawią się w trakcie codziennego użytkowania produktu. T3 naprawi lub wymieni produkt według własnego uznania. Gwarancja nie obejmuje uszkodzeń powstałych wskutek używania zasilacza. Zasilacze lub wtyczki redukcyjne nie gwarantują zgodności napięcia. Gwarancja nie wyklucza ustawowych praw gwarancyjnych klienta w odniesieniu do produktów, również wtedy, gdy produkty są wadliwe lub w nieprawidłowy sposób opisane. Aby złożyć reklamację z tytułu gwarancji, należy odwiedzić stronę www.t3micro.com/warranty i postępować zgodnie z zaleceniami w celu wypełnienia reklamacji. Gwarancję można przekazać osobie, która nabyła produkt T3, ale możemy wymagać od tej osoby dostarczenia dowodu na to, że teraz ona jest właścicielem produktu, na przykład dowodu zakupu. Ta gwarancja dotyczy wyłącznie oryginalnych produktów T3 Micro, Inc. kupionych za pośrednictwem autoryzowanego sprzedawcy T3 i nie pokrywa naprawionych lub serwisowanych produktów przez osoby inne niż przedstawiciele T3.

Gwarancją są objęte wyłącznie oryginalne produkty T3. Aby móc korzystać z naszej gwarancji, należy sprawdzić srebrną naklejkę z numerem seryjnym T3. Jeżeli na produkcie brakuje srebrnych naklejek z numerem seryjnym T3 lub są one w jakikolwiek sposób uszkodzone, nie należy kupować tego produktu lub należy go zwrócić, ponieważ może nie być oryginalny. Gwarancji udzielamy wyłącznie na produkty oryginalne.

W razie pytań lub wątpliwości dotyczących produktu, prosimy odwiedzić stronę www.t3micro.com/customersupport, aby uzyskać więcej informacji.

MODEL NO. / MODÈLE N° / MODELL NR. / MODELO N° / MODELLO NR / N° DO
MODELO / MODELNR. / MODELLNR / MODELL NR / MODEL NR

73843-EU

Operating Voltage / Tension de fonctionnement / Betriebsspannung /
Voltaje/ Voltaggio / Tensão de Operação / Driftsspænding / Driftspänning /
Driftsspänning / Napięcie robocze

220-240~V, 50/60 Hz, Class II

Power Consumption / Consommation d'énergie / Stromverbrauch / Consumo
eléctrico / Consumo energetico / Consumo Energético / Strømforbrug /
Effektforbrukning / Strømforbruk / Pobór mocy

1650-2000W

Manufactured by / Fabriqué par / Hergestellt von / Fabricado por / Prodotto da/
Fabricado por / Fremstillet af / Tillverkas av / Produsert av / Producent

T3 Micro, Inc.
Smakterweg 100, 5804 AM
Venray, Netherlands

WARNING: Do not use the appliance near a shower, bathtub, washbasin or other vessel filled with water. Never place the appliance in water or any other liquid. / **AVERTISSEMENT:** Ne pas utiliser l'appareil près d'une douche, d'une baignoire, d'un lavabo ou de tout autre récipient contenant de l'eau. Ne jamais immerger l'appareil dans l'eau ou tout autre liquide. / **WARNING:** Das Gerät nicht in der Nähe von Duschen, Badewannen, Waschbecken oder sonstigen mit Wasser gefüllten Gefäßen benutzen. Das Gerät nie in Wasser oder sonstige Flüssigkeiten tauchen. / **ADVERTENCIA:** No use el aparato junto a una ducha, bañera, un lavabo u otro recipiente con agua. Nunca sumerja el aparato en agua o en cualquier otro líquido. / **ATTENZIONE:** Non utilizzare l'apparecchio vicino alla vasca da bagno, al lavabo o a qualsiasi altro recipiente contenente acqua. Non immergere mai l'apparecchio nell'acqua né in altri liquidi. / **AVISO:** Não utilize o aparelho próximo de um chuveiro, banheira, lavatório ou outro recipiente cheio de água. Nunca coloque o aparelho na água ou noutro líquido. / **ADVARSEL:** Brug ikke dette apparat tæt ved bruser, badekar, vask eller andre beholdere fyldt med vand. Kom aldrig apparatet i vand eller anden væske. / **VARNIN:** Använd inte apparaten nära dusch, badkar, handfat eller andra behållare fyllda med vatten. Placera aldrig apparaten i vatten eller annan vätska. / **ADVARSEL:** Ikke bruk apparatet i nærheten av en dusj, et badekar, en vask eller andre beholdere fylt med vann. Apparatet må aldri senkes ned i vann eller andre væsker. / **OSTRZEŻENIE:** Nie używać urządzenia w pobliżu prysznicza, wanny, umywalki i innych naczyń wypełnionych wodą. Nigdy nie zanurzać urządzenia w wodzie lub innych płynach.



UG-73843-EURI